

# БИРЖЕВОИ ЛИДЕР

ИЮНЬ 2009

1

1

“ЧЕРНЫЕ ЛИДЕРЫ”  
среди  
Дилинговых  
Центров РФ

РЕШЕНИЕ ЗАГАДКИ  
ЛАРРИ ВИЛЬЯМСА  
МИРОВОИ  
ЭКОНОМИЧЕСКИЙ  
КРИЗИС

# СОДЕРЖАНИЕ

---

4..... Журнал “Биржевой лидер”

Секреты и тайны всемирно известных трейдеров и их торговых систем:

9..... Ларри Вильямс (Larry Williams)

13..... Решение неразгаданной загадки Ларри Вильямса. Использование COT для успешной торговли на Форексе.

16..... Неразрешенные проблемы и трудности торговой системы Ларри Вильямса и Стива Бриза

По иную сторону баррикад: трейдинг и трейдеры глазами брокеров (откровения и сенсации)

19..... Кто и зачем открывает ДЦ: интервью с директором по развитию Nord FX

Школа обучения начинающих трейдеров: просто о сложном и неизвестном:

25..... Вводная лекция обучения Форексу (дошкольное обучение) от Masterforex-V

Бесплатные и надежные индикаторы Форекс:

31..... 1-й бесплатный индикатор от «Yuraz»

Манименеджмент: тайны науки и искусства управления капиталом:

34..... Введение в манименеджмент (Часть первая)

35..... Пример использования манименеджмента в реальной торговле на Форексе

Психология трейдинга: загадки, секреты и тайны:

44..... Каждый ли человек может добиться успеха на бирже?

Мировой экономический кризис: что важно знать и использовать инвестору:

48..... Скрытые алгоритмы мировых кризисов и инвестирования Masterforex-V

50..... Паттерны Masterforex-V

53..... «Черные лидеры» среди брокеров и Дилинговых Центров Форекса

Технический и волновой анализ. Задачник для профи и новичков:

55..... Индикатор «зигзаг»: помощник или вредитель?

Курьезы Форекса:

59..... Парадоксальный рейтинг профессионализма специалистов Форекс ведущих банков мира.

67..... Обратная связь

# АНОНС

## Великие трейдеры: секреты и тайны торговых систем:

- Величие Эллиотта и новый волновой анализ не Эллиоттовского направления.
- Неизвестный Боллинджер: тайны ТС и неразрешенные проблемы торговой системы (как найти и исправить).
- Masterforex-V: 2-я ошибка Чарльза Доу и разгаданные тайны технического анализа при ее исправлении.
- ATEI: классические и неизвестные авторские паттерны Форекса от МФ и ATEI.
- Magister: пипсовка как наука безошибочных сделок.

## Школа обучения начинающих трейдеров: просто о сложном и неизвестном:

- Азбука или самый краткий курс технического анализа трейдинга в мире при поступлении в 1-й класс Школы МФ-V.

## Секреты технического анализа: задачи для новичков и профи от кафедры ТС МФ-V:

- Паттерны разворота и продолжения тренда: как во флете одно отличить от другого.
- Пробитие трендового канала: открываем сделку снова по тренду или переворачиваемся?
- Определение тренда Чарльза Доу и Masterforex-V: общее, различия и последствия для успешной торговли.
- Паттерны разворотов тренда Демарка, Ларри Вильямса, Мерфи, Билла Вильямса и МФ-V.
- Какая волна идет на рынке?
- Может ли волна «В»... иметь 5-ть волн? Классики считают, что нет...

## Юридические вопросы трейдинга глазами профессиональных юристов:

- Трейдер и брокер: договоры сторон глазами юриста.
- Налоги трейдеров.
- Трудовой стаж и пенсии трейдеров.

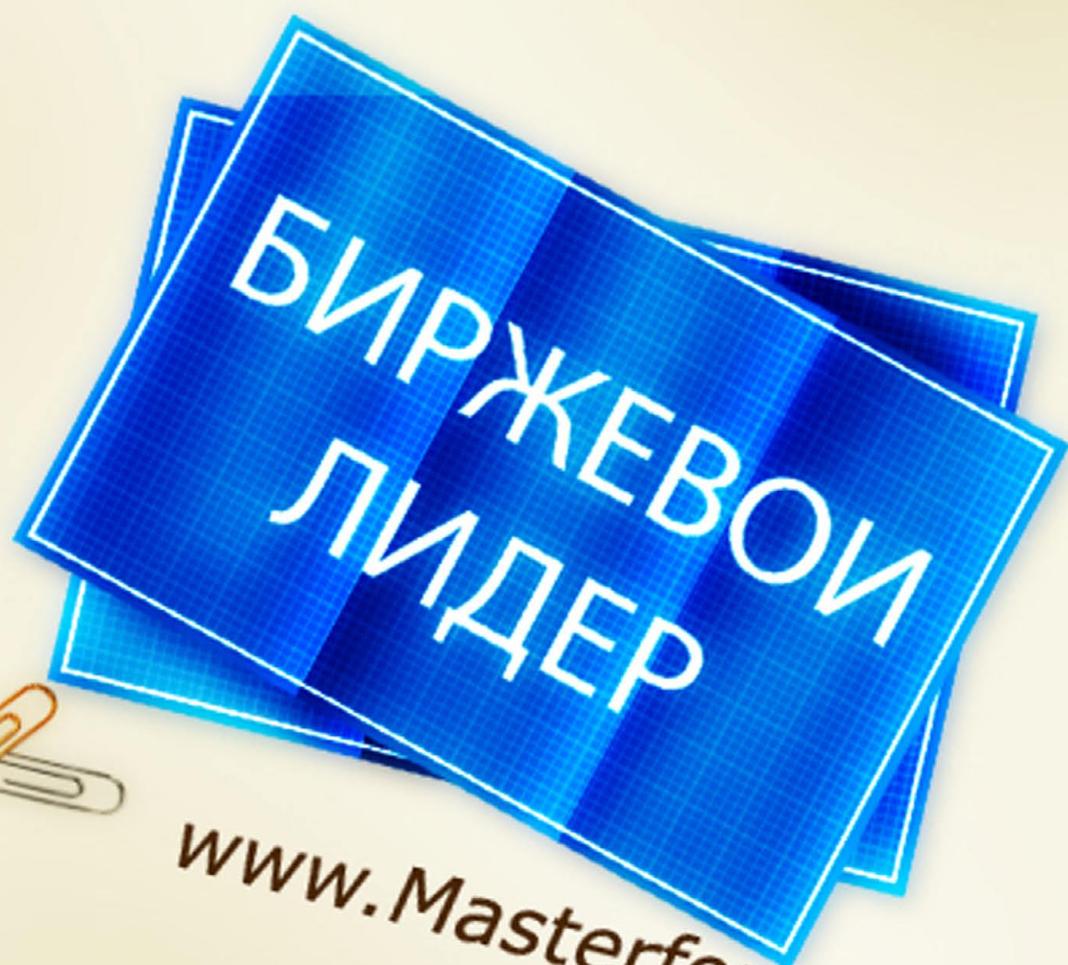
## «Черные лидеры» среди брокеров и Дилинговых Центров Форекса:

- Тайны торгового терминала: что брокеры скрывают от трейдеров Форекса.
- Кто из Дилинговых Центров и брокеров чаще всего сбивает стопы трейдеров? Факты и комментарии.
- «Черные списки» банков: неприглядные факты, о которых трейдеры должны знать перед открытием реального торгового счета.
- Кто из Дилинговых Центров и брокеров не отдает трейдерам заработанный профит?

## Брокер – биржевой лидер:

- Необычные интервью с директорами брокерских компаний Форекс.

ЖУРНАЛ "БИРЖЕВОИ ЛИДЕР"



[www.Masterforex-v.org](http://www.Masterforex-v.org)



**В** трейдинге нельзя быть середнячком, как в любой иной профессии в мире. Трейдер Форекса или любого биржевого рынка:

- или станет лидером, «хищником» и войдет в число 3 % лучших специалистов в мире;
- или останется ни кем, точнее – аутсайдером, неудачником, «жертвой»;

За 4 года существования интернет Академии мы стали лидерами во всем, что начинали организовывать, делать:

- создание уникального, нового технического и волнового анализа трейдинга Masterforex-V (запрещенного уже более 40 брокерами в мире для изучения трейдерами. Это нормально... когда казино запрещают методики успешных игроков в своих игровых заведениях, хуже, когда они их рекламируют на своих сайтах и форумах);
- в ликвидации монополии брокеров на информацию для трейдеров – создание независимого форума трейдеров с посещаемостью, превышающей хосты большинства Дилинговых Центров и брокеров вместе взятых, включая тех, кто нас запрещает;
- обучение Форексу с созданием интернет Академии более чем с 20-ю кафедрами и факультетами;
- создание 1-го в мире закрытого независимого элитного клуба (сообщества / форума) профессиональных трейдеров, в котором новички обучаются и работают наравне с профи.

Интернет журнал «Биржевой лидер» – наш новый проект. В новом журнале, в простой и доступной форме, мы будем рассказывать только о лидерах:

- о лидерах – авторах классических торговых систем, перевернувших мир и не потерявших (частично) актуальности по настоящее время;
- о секретах по разрешению неразгаданных проблем классического технического анализа трейдинга (более 100 мировых открытий МФ и заведующих кафедр интернет Академии) и созданию новых, безошибочных точек входа и выхода в сделках;
- о новых индикаторах, советниках, МТС трейдинга;
- о трейдерах, сумевших в Академии за несколько лет из новичков стать управляющими крупными и очень крупными счетами;

- о лидерах среди инвесторов и их уникальных секретах вложения средств в различные объекты инвестиций;
- о профессиональных методах преодоления психологических проблем трейдинга (ведет врач психиатр и трейдер, другие трейдеры Академии);
- о классических и новых методах менеджмента;
- об юридических тонкостях и нюансах современного трейдинга (консультации с профессиональными юристами трейдерами);
- о лидерах брокерах и Дилинговых Центрах всего мира – их директорах, ведущих аналитиках, преимуществах их работы;
- о ведущих инвестиционных фондах: их достижениях, промахах и уроках;
- о лидерах «черного списка», составленного слушателями Академии Мастерфорекс-V;
- о брокерах, сбивающих стопы трейдеров вне рыночными котировками – «лидерами» за прошедший месяц и год;
- о Дилинговых Центрах, не выплачивающих трейдерам профит;
- о новых мошеннических схемах инвестиционных фондов и способах их разоблачения до банкротства;
- и многом, многом другом. Просто. Доступно. Интересно. Полезно.

Наш журнал для трейдеров и инвесторов «Биржевой лидер» **бесплатный**.



«Биржевой лидер»  
**бесплатный**



Стартовый тираж журнала «Биржевой лидер» – **64 тысячи** (подписчики рассылки и зарегистрированные пользователи форума Мастерфорекс-V).

Подписаться и получать журнал 1–2 раза в месяц можно зарегистрировавшись в течение нескольких минут на форуме интернет Академии МФ, поставив галочку, напротив предложения получать бесплатно иллюстрированный интернет журнал «Биржевой лидер» и «Новости Академии Мастерфорекс-V».

Каждая из тем журнала будет обсуждаться на форуме. Вы сможете обсудить и проголосовать по важнейшим пунктам статьи, оставить свое мнение, в том числе, если вы не согласны с автором статьи.

Редакция журнала и администрация Академии Masterforex-V не несет ответственности за мнение авторов статей, высказанных в интернет журнале. Мы даем возможность трейдерам донести свое мнение до десятков тысяч других трейдеров и инвесторов, которым самим необходимо делать выводы и принимать решения на основе полученной информации. Точно так же, как на рынке Форекс... точно так же, как в жизни.

**В добрый путь и успехов нам всем.**



nordFX

НИЧЕГО...

**КРОМЕ ТОРГОВЛИ!**

<http://nordfx.com/>

**Хватит  
заблуждаться!**

**Вся ПРАВДА**

**о рынке FOREX**

**на [www.masterforex-v.org](http://www.masterforex-v.org)**



Секреты и тайны всемирно  
известных трейдеров и их  
торговых систем



ЛАРРИ ВИЛЬЯМС

**Ларри Вильямс:** чемпион мира по трейдингу, писатель и управляющий финансами.

Победитель мирового чемпионата Кубка Роббинса в торговле фьючерсами, сделавший из \$10,000 – \$1,100,000 менее чем за 12 месяцев!

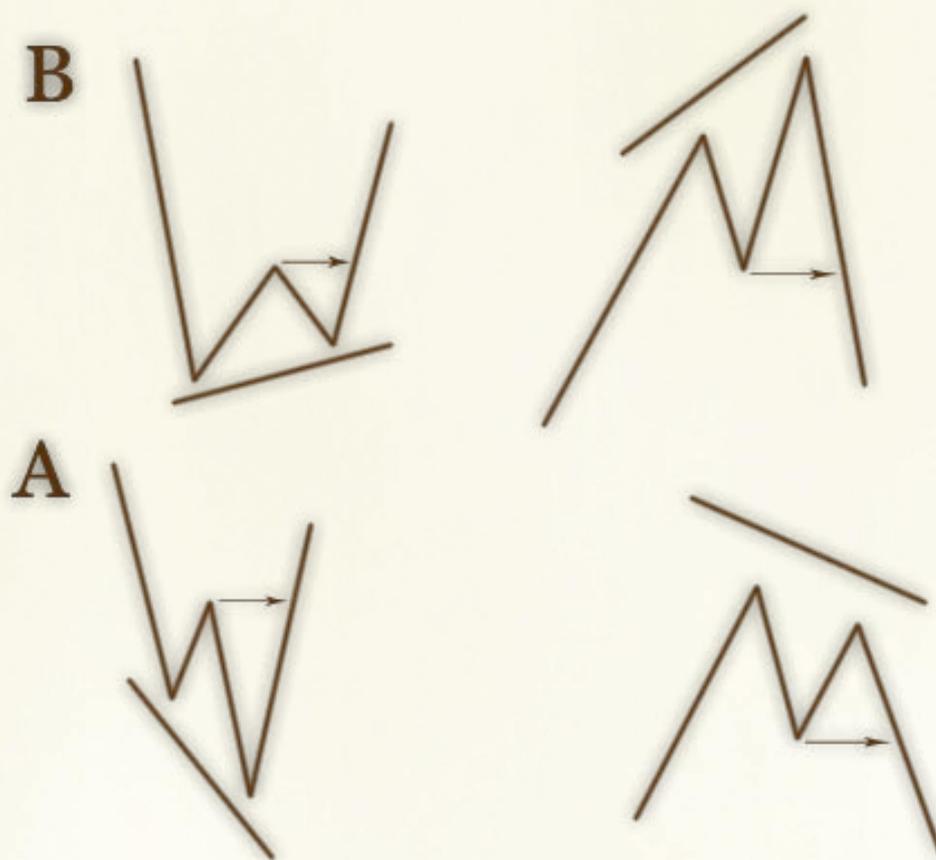
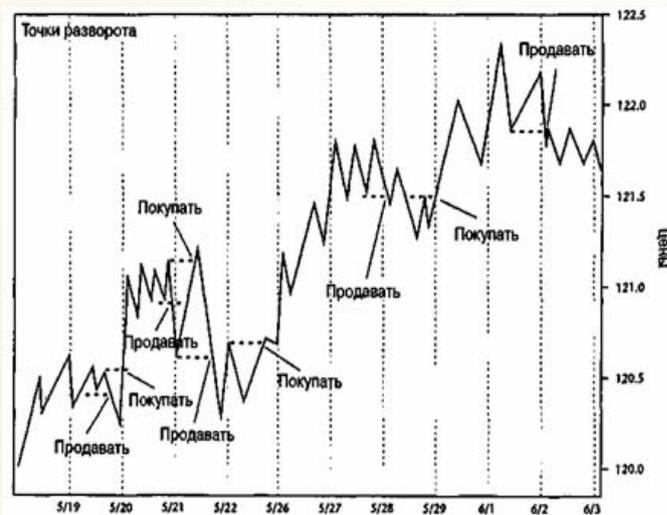
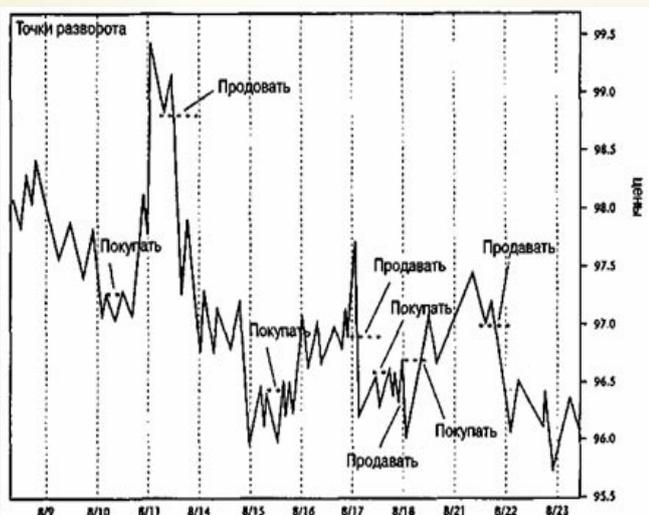
Публикуется в таких изданиях, как **Barron's**, **The Wall Street Journal**, **Forbes** и **Fortune**. Президент **Commodity Timing Inc.**

**Р**одился в 1944 году в средней американской семье. Историю успеха Ларри Вильямс излагает так. Однажды, увидев в газете фразу о том, что акции какой-то компании выросли, он попросил приятеля рассказать об этом подробнее. Приятель объяснил, что котировки за день изменились на 2,5 пункта. И для убедительности добавил: «Это значит, что купив акции вчера, сегодня ты бы мог заработать 250 долларов». В середине 60-х это были довольно большие деньги. Идея зарабатывания денег на фондовом рынке полностью захватила его. Целиком на фондовый рынок Ларри Вильямс переключился в 1966 году. И уже на следующий год он получил официальное свидетельство финансового консультанта, т.е. имел полное право давать советы новичкам. Первое время он пробовал свои силы на рынке акций, увидев интересные приёмы, которыми пользовался Вильямс. Один из знакомых трейдеров посоветовал ему срочный рынок. Здесь его и ожидала всемирная слава. Уже в начале 70-х годов он заработал свой первый миллион долларов. Но мировую известность он получил лишь в 1987 году, приняв участие в престижном турнире по биржевой торговле – Robbins World Cup. Ларри начинал с 10 тысяч долларов. Но, за год, торгуя фьючерсами на облигации и индекс S&P 500, он увеличил свои вложения до 1147 тысяч долларов. Этот феноменальный результат не превзойдён до сих пор и считается рекордом мира по инвестированию. В настоящее время торговля занимает далеко не всё его время. Ларри Вильямс активно продаёт свои знания. А со времён выигрыша чемпионата по инвестированию, дефицита в учениках – не испытывает. Опыт Ларри можно почерпнуть из его книг. Некоторые из них уже переведены на русский язык, в частности, одна из самых популярных: «Долгосрочные секреты краткосрочного трейдинга».

**Суть тактики Ларри Вильямса:**

- работа на разворотах м15 (аналог – см. в МТ4 зигзаги м15);
- пробитие зигзага – открытие сделки в противоположную сторону;

Фигуры разворота Ларри Вильямса для открытия сделок:

**Примеры работы Ларри Вильямса:**



## **ФУНДАМЕНТ ВАШЕГО УСПЕХА!**

- ▶ Быстрое и простое открытие счета
- ▶ Торговые платформы  
**STRATEGY RUNNER, MT4, MT4MOBILE**
- ▶ Минимальные спреды
- ▶ Лучшие условия для внутридневной торговли
- ▶ Мгновенное исполнение ордеров
- ▶ Полностью автоматическая торговля
- ▶ Хеджирование позиций у маркет-мейкеров
- ▶ Один счет на все торговые инструменты

**NORDFX.COM**

## Комментарий Академии Трейдинга

### Заслуги классика:

Ларри Вильямс, одним из первых, применил тактику внутридневной торговли с указанием четкого критерия:

- пробитие зигзага м15 вверх = покупка;
- пробитие зигзага м15 вниз = продажа.

Эта тактика всегда будет прибыльной, т.к. при тренде длина импульса значительно больше длины коррекции.

### Проблемы и трудности системы:

Пробитие основания бычьей волны м15 или вершины медвежьей волны – НЕ всегда есть разворот. Суть этого недостатка тактики Ларри Вильямса уходит корнями в устаревшее определение тренда Чарльза Доу: *«трендом называется направленное движение цены, при котором каждый последующий максимум выше/ниже предыдущего и каждый последующий минимум выше/ниже предыдущего»*

## Magister's Trader Team

Научись торговать на  
**FOREX** внутри дня

[www.masterforex-v.org](http://www.masterforex-v.org)



## Решение неразгаданной загадки Лари Вильямса. Использование COT для успешной торговли на Форексе

**М**ы начинаем серию статей о решении неразгаданных проблем и неопубликованных секретов торговли классиков трейдинга.

Вопрос не в тщеславии. Каждый, разгаданный секрет великого трейдера, который он не публикует для широких масс – это профит. Если найти решение, неразгаданной самим классиком трейдинга, загадки – это профит вдвойне. Тот профит, который не получает и сам автор методики.

Первый наш рассказ: о методике, чемпиона мира Ларри Вильямса, с использования данных COT для успешной торговли на бирже . И об уникальной методике «Dr. Key», сумевшей пойти далее системы всемирно известного трейдера и классика трейдинга.

## Кто вкладывает миллиарды в Forex и как это использовать трейдеру Форекса?

**У**важаемые трейдеры, представьте, что существуют в Америке очень крупные игроки с миллиардами «в карманах», которые, введя свой капитал, могут даже подвинуть рынок в определенную сторону. Для них, американское правительство придумало закон, по которому они должны отчитываться перед ним в совершенных сделках раз в неделю, если они этого не сделают, их оштрафуют или могут даже посадить. Как вы все знаете, что на американское общество приходится львиная доля мирового капитала, вкладываемого как в Форекс, так и в другие финансовые инструменты. Если кому-то из вас удалось узнать на какую валюту ставят деньги американские многомиллиардные компании, а так же, просто крупные игроки, то, можете быть уверены, вы проведете безошибочную сделку. Так вот, приготовьтесь не упасть со стула, такая возможность оказывается есть:

*Я говорю о данных под названием:  
«Отчет по сделкам трейдеров»  
(«Commitment of Traders», COT)  
или еще говорят «Обязательства трейдеров».  
Раньше, отчеты публиковались раз в месяц,  
но нам повезло и мы можем наблюдать  
поток «умных денег» раз в неделю.*

## Почему мы можем им доверять?

**Н**у, представьте человека, у которого миллиарды долларов... У таких людей целые штаты собственных аналитиков, своих людей в нужных местах, которые «летают» над рынком, как стая орлов. Думаю, что они отслеживают рынок далеко не по банальным скользящим средним, а по собственным системам, протестированным на мощнейших компьютерах профессиональными программистами. Не знаю как Вы, но будь у меня сотня миллионов, я бы сделал именно так.

Мы будем называть этих людей Операторами рынка (это не обязательно конкретные люди, это могут быть известные торговые марки, коммерческие корпорации, финансовые гиганты, думаю, доля небезызвестных Microsoft, General Motors, Merrill Lynch и т.д. есть в отчетах COT) и прислушиваться к их действиям.

Конгресс США сформировал комиссию по торговле товарными фьючерсами (Commodity Futures Trading Commission – CFTC) в 1974 г., как независимое агентство, задача которого – регулировать рынки товарных фьючерсов и опционов в стране. Как правило, комиссия устанавливает уровни контрактной отчетности таким образом, чтобы в целом позиции, по которым отчитываются перед Комиссией, составляли приблизительно 70–90 % суммарных открытых позиций по любому, заданному контракту!!! Они выкладывают сам отчет здесь: [www.cftc.gov](http://www.cftc.gov)

Могут ли они ошибаться? Думаю, что нет, но они, как правило, закупаются на спадах в рынке (кто-то скажет, что это глупо, но если у них гигантская ресурсная база и они могут переживать движения против себя хоть год, они всегда выигрывают) и на бычьих ралли постоянно продают, причем пик продаж приходится на рыночные вершинки. Поэтому, иногда, большие закупки могут происходить когда дно еще не прощупано, но, не пугайтесь, есть несколько ноу-хау, которые помогут избежать ужасных часов и дней движения против себя, открытых кафедрой анализа биржевых настроений Академии Masterforex-V.

Разработанная кафедрой торговая система, заточена специально под крупные счета с жестким *money management*.



НИЧЕГО...  
**КРОМЕ ТОРГОВЛИ!**  
<http://nordfx.com/>

## Методика Ларри Вильямса и Стива Бриза использования данных COT... и подсказка по нахождению решения неразгаданной ими проблемы

**В** чем заключается общепринятый подход анализа COT, которые практикуют Ларри Вильямс (чемпион мира по трейдингу) и Стив Бриз (ученик Л. Вильямса)? Они анализируют экстремальное состояние позиций операторов рынка, когда Long (покупок) становится слишком много, рынок меняет тренд на восходящий, когда short (продаж) становится слишком много, тогда рынок меняет тренд на нисходящий. Грубо говоря, Ларри Вильямс выявляет те моменты за последние несколько лет, когда рынок был перегрет, и если операторы снова подходят к этому состоянию, тогда и входит в игру чемпион трейдинга.

Вот несколько примеров того, как часто вы могли бы попасть в хороший тренд с помощью информации COT!

### Серебро



## Фунт



### Неразрешенные проблемы и трудности торговой системы Ларри Вильямса и Стива Бриза

**П**осмотрите еще раз на рисунки реальных торгов. Все красиво, не правда ли? Здесь лежат деньги, это точно, но существует несколько проблем, которые не видны с первого взгляда. И, о которых не рассказал в своих книгах ни Л. Вильямс, ни С. Бриз.

Некоторые из проблем, о которых классики не писали, но трейдеру необходимо знать и РЕШИТЬ до того, как откроет первую сделку по методике Ларри Вильямса:

1. Неизвестно когда индикатор COT развернется, выйдя в экстремальную зону. Вы видите разные ситуации, в том числе и такие, когда в экстремальной зоне индикатор провисел несколько месяцев. А так же ситуацию когда чуть-чуть не дошел до экстремальной зоны. От этого проблема – либо слишком ранний вход с выбитым стопом, либо, упущенный тренд.
2. Слишком редко возникают данные сигналы, если присмотритесь, то заметите что ТФ недельный, а на графиках по 5 лет, следовательно, сигналы возникают раз в несколько месяцев. Это уже долгосрочные инвестиционные стратегии.
3. После входа в экстремальную зону, экстремум на графике торгового инструмента может только начать образовываться и в итоге пройти еще выше\ниже в противоположную сигналу сторону(опережающее действие индикатора), от этого выбитые стоп-лоссы и потраченные нервы.
4. Довольно субъективный подход к анализу.

Все эти проблемы решены уникальной методикой, разработанной в Академии трейдинга *Masterforex-V*, на Кафедре анализа биржевых настроений (Market Tendencies Department).

Для тех, кто хочет найти решение самостоятельно – даем подсказки:

1. Необходимо определять приоритетное движение на инструмент каждую неделю и торговать недельные тренды. С помощью специальной ОБЪЕКТИВНОЙ методики подсчета COT.
2. Разработать фильтр, помогающий не зависать на экстремумах, а входить точно в движение.
3. Определить четкие критерии жесткого выявления и объективного определения экстремальных зон.
4. Разработать четкие, объективные методики расчета движения, о которых Ларри Вильямс так же нигде не писал.

С уважением,  
Заведующий кафедры,  
**Иван «Dr. Key»**



## ФУНДАМЕНТ ВАШЕГО УСПЕХА!

- ▶ Быстрое и простое открытие счета
- ▶ Торговые платформы  
STRATEGY RUNNER, MT4, MT4MOBILE
- ▶ Минимальные спреды
- ▶ Лучшие условия для внутридневной торговли
- ▶ Мгновенное исполнение ордеров
- ▶ Полностью автоматическая торговля
- ▶ Хеджирование позиций у маркет-мейкеров
- ▶ Один счет на все торговые инструменты

**NORDFX.COM**



## Кто и зачем открывает ДЦ: интервью с директором по развитию Nord FX

- Кто и зачем открывает ДЦ?
- Сколько стоит открыть собственный Дилинговый Центр?
- Что происходит с деньгами трейдера, когда их получает Дилинговый Центр?
- Какой процент трейдеров стабильно зарабатывает, какой проигрывается в российских ДЦ?
- Какие одни и те же ошибки допускают все проигравшиеся трейдеры?
- Сколькими инструментами обычно торгуют успешные трейдеры?
- Как трейдеру не попасть на кухню ДЦ?

**Н**а эти и другие вопросы, откровенно и честно, согласился ответить читателям журнала “Биржевой лидер” Михаил Александров – директор по развитию в России и странах СНГ компании Nord FX.

**Nord FX:** Дилинговый центр – это бизнес. Успешный бизнес может быть только там, где четко осознаешь недостатки предшественников и свою реальную возможность занять эту нишу рынка, предоставлять клиентам те услуги, которые не дают и могут дать другие

**Корр.:** Разве остались свободные ниши в сфере брокерских услуг для трейдеров форекса? Тогда, что предлагаете вы, отличное от ваших многочисленных конкурентов.

**Nord FX:** На современном рынке немало предложений от различных дилингов, но все они довольно однообразны.

Это или огромные, формализованные компании со сложным механизмом регистрации счетов и регулированием (а соответственно сложным пополнением счетов, выводом средств и, как минимум, не быстрым разрешением спорных ситуаций) или кухоньки, собранные буквально «на коленке» и трещащие по швам от каждого крупного вывода (вне сомнений имеющие свои плюсы, но не лишённые огромных минусов).

Хуже представлен средний сегмент рынка, то есть, с одной стороны не песочницы, а с другой достаточно крупные дилинги, ориентированные на клиента, дилинги с человеческим лицом. Можно считать нас одним из немногих дилингов с человеческим отношением к клиенту. Мы можем предложить как простоту работы с небольшим дилингом (безусловно, только в части положительных тенденций), так и набор услуг, который может предоставить только крупный дилинг. Просто мы взяли самое лучшее из того чем можно пользоваться клиентам.

**Корр.:** Убедите меня, что реальный торговый счет мне, как трейдеру, выгоднее всего открыть именно в Nord FX. Есть принципиальные отличия вашей компании от других брокеров и ДЦ?

**Nord FX:** Да, безусловно, отличия есть. Если коротко – мы уже сейчас предлагаем клиентам несколько торговых терминалов и количество их будет расширяться, как по просьбам клиентов, так и в порядке расширения предоставляемых услуг. Все, что мы предоставляем на настоящий момент, это открытые платформы, положительно зарекомендовавшие себя на рынке в течение нескольких лет, кроме того платформы, которые мы предоставляем используются множеством дилингов. Наверно, пока мы не пойдем по пути написания собственной торговой платформы, по крайней мере, в ближайшее время. И не потому, что мы не готовы тратить деньги... необходимость в написании собственной торговой платформы может быть продиктована только запросами клиентов. Если клиенты настоятельно попросят какой-либо сервис, пока не реализованный в существующих платформах, мы в состоянии произвести их модернизацию. Так, например, наша разработка позволяет торговать фьючерсами через терминал МТ4. **НЕ cfd, а реальными фьючерсами.** Первое требование, которое мы предъявляем к нашей работе – это надежность. Только полная надежность, неоднократно проверенная клиентами, позволяет нам работать с депозитами более \$100 000, да, нам доверяют. Наверно, мы один из немногих молодых дилингов, который с самого начала может позволить себе обслуживать клиентов с депозитами более 100 000 долларов США. Клиенты разделяют нашу уверенность и голосуют за нас депозитами.

**Корр.:** Нескромный вопрос: Сколько стоит открыть собственный Дилинговый Центр?

**Nord FX:** Вопрос не такой простой, как кажется. Смотря, что вы имеете в виду под ДЦ (все дилинги попали под эту категорию, хотя между ними есть огромная разница).

Если вернуться к вопросу о «собранных на коленке» дилингах, то их цена может быть в пределах 50 -70 тысяч долларов. Это я говорю о тех дилингах, которые в последнее время возникают все чаще и чаще. Есть, конечно, экстремалы, которые пользуются самописной платформой за 2500 долларов (!!!) и такое предложение встречалось в сети – думаю, цена всего их проекта немногим превышает 10 тысяч.

В то же время, написание только одной собственной платформы для торговли может превысить несколько сотен тысяч долларов и занять не один год.

Если идти по пути брокеража, то для бесперебойной работы требуется обеспечить на счетах контрагентов сумму, превышающую клиентские депозиты. Так что, на этот вопрос я могу ответить так – зависит от класса дилинга.

Для ориентира могу сказать, что стоимость нашего проекта уже сейчас превышает 1.5 миллиона долларов (клиентские депозиты мы тут не считаем).

**Корр.:** Как работает ДЦ? Трейдер открыл у вас реальный счет, что происходит с его деньгами далее? Этот вопрос задавал нескольким представителям различных

ДЦ. После их ответа пришел к выводу, что в ЭТИХ ДЦ мои деньги, как трейдера, просто будут поделены между владельцами и сотрудниками ДЦ.

**Nord FX:** Смотря какой ДЦ. Есть такие, которые не видят разницы между капиталом компании и трейдеровскими депозитами. Поэтому, они вынуждены работать против успешных трейдеров. Но разговор о нас, не о них.

Объясняю цепочку движения денег трейдера в Nord FX. Клиент открыл счет. Получил доступ к нему, произвел пополнение электронными деньгами или банковским переводом. Увидел у себя на балансе счета цифры. Наша работа начинается еще на фазе привлечения клиента.

Итак, если деньги были переведены е-валютой, то она выводится на банковский счет компании. Не всегда это легко. Вспомните нашумевшие истории про закрытие электронных платежных систем – е-голд – типичный пример. У многих там остались очень серьезные средства, которые, естественно, никто не вернет. Поэтому, в электронных системах остается только тот необходимый минимум средств, который обеспечивает нормальный вывод. Резюмирую, часть денег хранится в банках, часть средств задепозитирована для обеспечения хеджа на маркетмейкерах. Именно там осуществляется таинственная для многих операция под названием «хеджирование сделки». Собственно, именно работа с монстрами рынка по оптовым ценам позволяет нам НИКОГДА НЕ РАБОТАТЬ ПРОТИВ КЛИЕНТА. Заработал клиент – мы заработали, слил депозит – мы все равно заработали, но потеряли перспективу. Когда клиент закончил работу возникает вопрос вывода средств. Как правило, деньги выводят теми же способами, которыми пополняется счет. Если по какой-либо причине в резерве такого количества е-валюты нет, то мы пополняем баланс системы банком и производим вывод, с этим может быть связана задержка платежа до 3 дней. Правда, пока таких ситуаций не было, среднее время на вывод – несколько часов.

**Корр.:** Nord FX никогда не работает против клиента? Не опасаетесь такое сказать публично? Все ваши конкуренты «под микроскопом» начнут искать недостатки и подводить их под графу: «работа против клиента».

**Nord FX:** Повторяю, мы никогда не работали и не будем работать против клиента. Конкуренты... всегда искали и будут искать недостатки у нас... пусть ищут. Наша позиция – улучшать условия предоставления услуг собственным клиентам, а не тратить время на поиск недостатков у конкурентов.

**Корр.:** Какой процент трейдеров зарабатывает, какой проигрывается?

**Nord FX:** Вопрос не имеет строгого ответа. Например, у существующих на рынке не один год дилингов, средними считаются соотношение убыточных и прибыльных в районе 9 к 1. То есть 90% всех пришедших на рынок разоряются. Однако, если посмотреть на предпринимателей вообще, то только 10 % из них считают потенциально успешными. Многие работают несколько лет около «0» и рано или поздно пополняют собой процент успешных или разоряются.

Что касается молодых и быстро развивающихся ДЦ, то тут цифры несколько иные. Порядка 30% пришедших к нам зарабатывает. Почему я называю такую цифру? Все

очень просто. За прошедшее время скопилась значительная база из этих 10% выигрывающих клиентов, которых не очень полюбили в некоторых компаниях и начали существенно ухудшать им условия. После нашего открытия, многие, пришедшие «попробовать нас на зуб», остались работать у нас. Ваша Академия МФ, дает процент зарабатывающих трейдеров в нашем ДЦ, значительно выше стандарта. И, если заметили, у них нет претензий к Nord FX. Это высший бал оценки дилера, когда у трейдера нет претензий к ДЦ. Нам это ВЫГОДНО, ведь мы зарабатываем, когда клиент зарабатывает! Поэтому, процент зарабатывающих у нас и с нами выше, чем в среднем у других дилингов.

**Корр.:** По трейдерам неудачникам. Какие типичные ошибки вы, как дилер, видите у всех проигравшихся трейдеров?

**Nord FX:** Все ошибки не раз описаны в литературе. Ничего нового не открою. Подтверждаю, большинство проигрышей происходит из-за ошибок управления капиталом, перегруженный позициями счет – верный путь к сливу. 2-я типичная ошибка - психология, 10 долларов прибыли это уже прибыль... а 1000 долларов убытка пока позиция не закрыта это еще не убыток. И все в том же духе.

**Корр.:** Что общего вы, как дилер увидели у тех, кто стабильно зарабатывает на фореке? Что посоветуете начинающим трейдерам?

**Nord FX:** Общее – это профессионализм, который виден независимо от ТС трейдера, количества торгуемых инструментов и пр.. Хотите стать успешными -будьте профессиональны. Ведь никто из нас, не имея медицинского образования, не пытается делать операции на сердце? Так почему, понажимав несколько кнопочек в терминале на учебном счете и, ВОЗМОЖНО, прочитав пару книжек, мы мним себя «великими гуру» форека? Я не призываю получать экономическое образование, я призываю расширять кругозор, заниматься самообразованием, точно представлять к каким последствиям может привести то или иное торговое решение. Работа трейдера это действительно тяжелейшая нервная работа. Кстати, с такой тяжелой работой обязательно надо хорошо отдыхать!

**Корр.:** Видна разница по торговым счетам тех трейдеров, которые пришли «поиграть», от тех, кто делает торговлю своим основным заработком? Новичкам бросать основную работу и переходить на трейдинг или идти по пути становления трейдера постепенно?

**Nord FX:** Конечно, разница между торговлей профи и новичка видна, где система, а где хаотичное открытие сделок, в зависимости от движения рынка. Начинающим трейдерам, прежде всего, надо смириться с мыслью, что пройдут годы, прежде чем такое станет потенциально возможно (если Вы попадете в число тех 10%). Ни в коем случае, нельзя отказываться от основного заработка, прежде чем Вы, в течение, как минимум 1 года не покажете стабильную прибыль. Ну, а по способам торговли, каждый должен выбирать свое. Кому-то проще на фундаментальном анализе строить прогнозы, кому-то анализировать графики, кто-то совмещает. Успехом

же никто не делится, никто не напишет книгу про действующую прибыльную торговую систему. Поэтому, все будет достигаться методом проб и ошибок. Главное – не сделать фатальных ошибок в период, когда их избежать нельзя.

**Корр.:** Успешные трейдеры обычно торгуют одним или несколькими валютными парами или иными торговыми инструментами?

**Nord FX:** По разному. Успех трейдера не в количестве используемых им торговых инструментов. Используйте столько инструментов, сколько в состоянии профессионально анализировать. Если Вам легко просчитать сезонное поведение «банановой валюты», то выбирайте компанию, которая предоставит возможность ею торговать.

**Корр.:** Успешные трейдеры торгуют вручную или с помощью торговых советников?

**Nord FX:** Есть успешные трейдеры, которые торгуют вручную, есть, которые торгуют через советники. Торговый советник, это, прежде всего, воплощение идей своего создателя. Он может анализировать рынок, принимать торговые решения быстрее, чем его творец, но он всегда будет зависим от тех идей, которые в него заложены. Из плюсов можно отметить полное отстранение от психологического фактора. Написали советник, оттестировали, запустили и после этого главное не вмешиваться (если все идет по плану). При торговле вручную такое отстранение доступно только профессионалам.

**Корр.:** Как трейдеру не попасть на кухню ДЦ? По каким принципам нужно выбирать брокера?

**Nord FX:** Прежде всего, по надежности. Не нужен лишний стресс, получаемый при долгих выводах, пересмотрах сделок, вмешательстве дилера в торговлю (пользуясь случаем, упомяну, что в нашей компании подобного не было ни разу). На второе место я бы поставил стоимость сделок. Здесь важен не столько спред, сколько качество исполнения. С помощью вмешательства в поток котировок, длительного исполнения и проскальзывания там, где его быть не может можно спред в 1 пункт превратить во все 10. Просто посчитайте, насколько в среднем отличается цена при исполнении «по рынку» от заявленной, или какой слиппадж Вам необходимо ставить, чтобы снизить количество реквотов до разумного минимума, умножьте это на два (вход и выход) и добавьте к спреду. Так Вы получите реальную стоимость торговли, которую можно сравнивать с другими вариантами. Все остальное выбирается субъективно, каждый должен для себя решить, что ему хочется.

**Корр.:** Спасибо за честность и откровенность.

Читатели журнала «Биржевой лидер» могут задать иные вопросы. Михаил Александров готов ответить на них:

<http://forum.masterforex-v.org/index.php?showtopic=12966>

<http://forum.masterforex-v.org/index.php?showtopic=12004>



## Вводная лекция обучения Форексу (дошкольное обучение) от Masterforex-V

Эту лекцию обычно читают новичкам Форекса на первом вводной занятии, на курсах обучения Форексу при Дилинговых Центрах и брокерских компаниях.

Это единственная бесплатная лекция подобных курсов обучения Форексу ДЦ, чтобы услышать которую, новичку необходимо, куда то идти... тратить время на транспорт, а преподавателям на запись и регистрацию тех, кто пришел послушать бесплатное. 1.5-2 часа самой лекции... снова транспорт и т.д.

Глупо, не правда ли? Легче за 15 минут эту лекцию просто прочесть, не выходя из офиса или дома.

По многочисленным просьбам, публикую вводную лекцию обучения Форексу, как бы я объяснил новичкам на 1-м занятии, что такое Форекс, его преимущество, тонкости и специфика.

Профи могут пропустить или с улыбкой вспомнить себя и свое первое знакомство с этим «рынком», неожиданно найдя в этой лекции проблемные вопросы алгоритма достижения успеха в любой профессии... в т.ч. в трейдинге.



### Почему Форекс лучший рынок для быстрого финансового успеха

При выборе работы очень важно понять главный принцип финансового успеха. Чем богаче рынок, на котором вы хотите начать работать, тем выше шансы заработать на этом рынке (например, самые богатые люди в мире имеют свой бизнес в сфере финансов, нефтепродуктов, фармацевтики, компьютеров, высоких технологий и т.д.). Потому, что каждая из перечисленных финансовых сфер имеет гигантские денежные обороты в день и данная продукция востребована миллиардами людей в мире. Чем беднее рынок – тем меньше шансов заработать на нем.

Например:

- если максимальный объем рынка продажи какого-то нового товара всего 50 тыс. дол в год;
- эта сумма делится между 2 фирмами, работающими на этом рынке...;

- подсчитайте, стоит ли вам начинать бизнес в этой сфере... сколько вы заработаете если пирог в 50 тыс. долларов разделить на 3-х... из доходной части отнять затраты (зарплата персонала, арендные и рекламные платежи, налоги и т.д.)... есть ли у вас шанс стать миллионером?

**Ответ:** правильно, на бедном рынке у вас не будет ни единого шанса заработать огромное состояние. Нужно искать богатый рынок и на нем добиваться успеха.

Форекс – самый крупный рынок в мире с ежедневным оборотом более 3 трлн. дол в день.


ПОТЕНЦИАЛЬНО, заработок трейдера на рынке Форекс неограничен. На этом рынке можно стать миллионером, мультимиллионером.

Список трейдеров с нуля, заработавших миллионы и миллиарды долларов на биржевом рынке можно ознакомиться в разделе Академии Masterforex-V «Всемирно-известные трейдеры и аналитики» <http://forum.masterforex-v.org/index.php?showforum=110>. Это:



**Уоррен Баффетт** – трейдер, инвестор, самый богатый человек планеты в 2008г.

**Джордж Сорос**  
(George Soros) род. 1930г., эмигрант из Венгрии, работавший простым коммивояжером, занимался скучной конторской работой, не блистал и, с благословения компании, ушел, открыв один из первых хедж фондов для работы на бирже... стал одним из богатейших людей планеты.



**Стивен Коэн** (Steven A. Cohen) , 51 год.

Выпускник экономического факультета Университета штата Пенсильвании (США). Стивен открыл счет в брокерской конторе Gruntal и положил туда \$7000, предназначенных для оплаты обучения в Университете. Благодаря нескольким сделкам заработал достаточно, чтобы оплатить все счета. В 1978 г. Коэн устроился на работу в Gruntal, где ему поручили управление портфелем в \$75 млн. и шестью трейдерами. В 1992г., покинув Gruntal, Коэн открыл хедж-фонд, вложив туда \$20млн. собственных, заработанных на бирже средств. В 2008г его состояние равнялось 3 млрд. долларов.

**Ларри Вильямс** (Larry Williams)

В прошлом, рабочий нефтедобывающего завода в штата Монтана, ушел работать трейдером, за 1.5 года увеличил свой счет с 10 тыс. до 2 млн. дол

**Ингеборга Моотц**

немецкая пенсионерка, в 83 года, сумевшая заработать почти миллион долларов (600 тыс. евро)

Более полный список трейдеров (фото, биографии, основы их торговых систем и т.д.), добившихся значительных успехов в трейдинге вы найдете на форуме Академии Masterforex-V: <http://forum.masterforex-v.org/index.php?showforum=110>.

Тогда остановитесь, задумайтесь и ответьте на вопросы:

- что общего в успехе этих людей (профессионального экономиста, бывшего коммивояжера, рабочего, нефтеперерабатывающего завода, ушедшего играть на биржу, пенсионерки)?
- поняв эти закономерности, вы можете применить их к себе... и пойти по пути, который приведет вас к успеху.
- если эти закономерности вам не ясны, вы не видите алгоритм успеха в данной специальности, подумайте, а стоит ли начинать карьеру там, где 97% трейдеров становятся неудачниками. Все они, так же, не пытались разгадать формулу профессионального успеха... и проиграли.

Общий законы успеха в жизни, в бизнесе и на Форексе:

- ♦ высчитайте формулу успеха в любой специальности, чтобы войти в число 2%-3% лучших специалистов в мире.
- ♦ подумайте, почему вы не достигли успеха (не вошли в число 3% лучших специалистов в мире) по своей предыдущей профессии. Не ответив на этот вопрос – у вас велики шансы повторить неудачу.
- ♦ учитесь на успехе людей, достигших в этом мире вершин.
- ♦ учиться на их успехе – это НЕ бездумное копирование поступков (копия всегда хуже оригинала), а понимание ЛОГИКИ анализа и принятия решения, которое бы делал человек, уровня которого вы хотите, как минимум, достичь.
- ♦ находите резервы (в том числе неразрешенные проблемы, перед которыми остановились ваши кумиры), разрешив которые вы сможете пойти дальше их.
- ♦ сторонитесь неудачников (определите критерии неудачников, не повторяйте их черты, склонности и привычки). Подумайте, в чем алгоритм народной мудрости: «Сторонись неудачников, если не хочешь им стать сам».

***И вас ждет успех***

## Подсказки для слушателей Академии Masterforex-V, по указанным выше проблемам


- ◆ Формула успеха в трейдинге: факты, анализ, сравнение на знакомых примерах слушателей Академии  
<http://forum.masterforex-v.org/index.php?s...t=0&start=0>
- ◆ Общие черты психологии успешных и неудачников в Форексе, в жизни, в политике  
<http://forum.masterforex-v.org/index.php?s...t=0&start=0>
- ◆ Кто из легендарных «Черепаш» стал успешными трейдером, кто нет. Общее и различие между «Черепашами» и слушателями Академии  
<http://forum.masterforex-v.org/index.php?s...t=0&start=0>
- ◆ Формула успеха: применение инструментов анализа Форекса к другим сторонам жизни (политика, производство, недвижимость, здоровье и т.д.)  
<http://forum.masterforex-v.org/index.php?showforum=128>

Учись ВЫИГРЫВАТЬ!

Академия "Masterforex-v"

[www.masterforex-v.org](http://www.masterforex-v.org)

# Бесплатные и надежные индикаторы форекс



«Yuraz», один из наиболее известных программистов-трейдеров, автор целого ряда уникальных индикаторов, использующих ТС МФ, благодаря которым, он в 2007г году занял 6 место в мире на всемирном чемпионате по автотрейдингу, увеличив депозит на 350% за 3 месяца <http://championship.mql4.com/2007/ru/users>, заведующий кафедрой автоматизации торговли на Форексе Академии МФ-V.

В номерах журнала «Yuraz» будет знакомить вас с новинками – индикаторами, советниками, для помощи в вашей торговле на Форексе.

Обсудить и побеседовать с автором статьи и многочисленных авторских индикаторов вы можете, зайдя по ссылке обсуждения данного индикатора:

<http://forum.masterforex-v.org/index.php?s...t=0#entry429132>

Индикатор союзного движения.

Выпущено несколько версий индикатора.

<http://forum.masterforex-v.org/index.php?showtopic=12551>

индикатор показывает изменение Ch%.

Аналог <http://stock.rbc.ru/demo/forex.9/intraday/index.rus.shtm> крайняя колонка, данный индикатор как раз рассчитывает %Ch каждой выбранной пары.

#### формула проста:

$((iClose(Symbol() , PERIOD_D1 , 0) \times 100) / iClose(Symbol() , PERIOD_D1 , 1) - 100)$

Закрытие последнего дня к текущей цене.

По индикатору можно оценить направление движения по группе пар XXXUSD и USDXXX.

Если большинство пар XXXUSD в зеленой зоне, а большинство USDXXX в красной, то доллар падает, если пары XXXUSD в красной зоне, а пары USDXXX в зеленой зоне – доллар идет вверх.

Индикатор очень прост, его можно использовать как дополнительный элемент системы.

Авторы:

YuraZ Copyright с 2008 [yzh@mail.ru](mailto:yzh@mail.ru)

sergeev Copyright с 2008, Сергеев Алексей [urgunt@gmail.com](mailto:urgunt@gmail.com)

KimIV В составе индикатора библиотека работы с INI файлами <inifiles.mqh>

Автор ИГОРЬ КИМ KimIV [www.kimiv.ru](http://www.kimiv.ru) [admin@kimiv.ru](mailto:admin@kimiv.ru)



Манименеджмент:  
тайны науки и искусства  
управления капиталом



*«...Управление капиталом – ключи к королевству.  
Богатство спекулянтов зависит от того,  
как они управляют своими деньгами, а не от некой  
волшебной, таинственной системы или тайны алхимиков.  
Успешная торговля делает деньги.  
Успешная торговля с надлежащим управлением  
капиталом, способна создавать несметные богатства...»*

**Ларри Вильямс**, «Долгосрочные секреты  
краткосрочной торговли»

**В** начале своей торговой деятельности, практически, каждый из нас ставит на первое место только лишь момент открытия сделки. Когда это начинает периодически получаться – открываем счёт у брокера и начинается новая жизнь...

Проходит время, и мы понимаем, что надо не только удачно войти в сделку, но вовремя из неё выйти.

По мере истощения депозита начинаешь понимать, что часть сделок надо было пропустить вовсе, а другую держать несколько дольше. Вы пробуете работу кучи различных систем и методик, наконец, находите свою.

И в один момент вы делаете хороший вход по тренду, всё идёт как надо, добавляете ещё парочку позиций. Жизнь удалась!!! Можно подумать о новой машине, отдыхе на Мальдивах, послать подальше начальство и дальше жить только своей роскошной жизнью. На следующий день вас подвёл Интернет, упал спутник, оборвало линии электропередач. Или не у вас, а у вашего брокера. А днём позже видите остаток средств на счету «0», или около того, и странное послание – Margin Call. Чтобы избежать подобных ситуаций и научиться более осознанно, профессионально относиться к процессу торговли, предлагаю вашему вниманию серию материалов по искусству управления капиталом. Данная, и все последующие статьи сделаны на основе материалов Кафедры Статистики и Манименеджмента, где собрались не только талантливые аналитики, математики и программисты, но и реальные трейдеры, готовые поделится наработками в области управления капиталом, как классиков биржевой торговли, так и своими личными, заслуживающими не меньшего внимания; а так же анализом и статистикой торговых систем, разработкой новых концептуальных идей в Академии Мастерфорекс-V.

## ВВЕДЕНИЕ В МАНИМЕНЕДЖМЕНТ. ЧАСТЬ ПЕРВАЯ

**Е**сли вы решили освоить приемы управления своими деньгами, значит у вас появился шанс стать более-менее успешным трейдером, ибо без Управления Капиталом (Money Management, далее – ММ) вы не трейдер а игрок, причем, в игре с неравным противником. Когда же надо начинать изучать методы ММ? Именно тогда, когда вы в первый раз задаёте себе вопрос: «Сколько?», т.е. когда собираетесь открыть торговый счет. А ведь без этого вопроса не проводится ни одна сделка. Более того, ответить на него желательно ещё до начала сделки: «сколько средств я ввожу в сделку, сколько я желаю получить, сколько я готов потерять в случае неудачи?» В данном вводном материале мы рассматриваем ММ сделки, или как управлять позицией. Не путайте эту часть ММ с Управлением Счетом, о чем написано много книг. Это разные понятия.

Итак, если вы решили научиться находить правильные ответы на эти (а впоследствии и на более интересные и сложные) вопросы... приступим.

### 1. Первые шаги в управлении капиталом. Основы защиты депозита.

Послушаем классиков – что говорят о Money Management (ММ) некоторые известные и авторитетные люди:

*«Меня изумляет, сколько времени многие трейдеры тратят, чтобы узнать, когда войти в рынок и когда выйти из него, но на все остальные вопросы отводят время, достаточное только для того, чтобы бросить дротик. Это очень опасный путь».*

(Р. Джонс. Биржевая Игра)

*«Лучшая система торговли с плохим управлением капиталом закончит свое существование, став плохой системой. С другой стороны, плохая система торговли с хорошей техникой управления капиталом может стать хорошей системой. В некоторых случаях даже возможно взять убыточную систему и сделать ее прибыльной, используя правильные техники управления капиталом».*

(«Тысячи и немедленно – Секреты Управления Капиталом»,  
Money Software Company)

*«Знание основ технического и фундаментального анализа влияет только на процент удачных сделок в общем объеме операций. Но вы можете иметь великолепный результат по соотношению удачных и неудачных сделок и при этом быть постоянно в убытке... Если вы не освоите этот элемент трейдинга (ММ), то даже будучи прекрасным аналитиком, вы обречены на разорение...»*

(Э. Найман. Малая энциклопедия трейдера)

*«Первой задачей управления капиталом является обеспечение выживания. Вторая цель состоит в обеспечении устойчивого потока прибыли, а третья в получении сверх дохода, но выживание идет первым...»*

*«Если вы позаботитесь о продолжении процесса, прибыли позаботятся о себе сами»*  
(А. Элдер. Как играть и выигрывать на бирже)

Хватит классиков, продолжим. Многие из вас уже знакомы с понятием ММ, его терминологией и методами. Однако этого мало. Надо ещё уметь включить его в свою ТС и неукоснительно исполнять, что как раз многие из нас игнорируют и в результате имеют то, что имеют... Трейдеры, прежде всего, хотят проверить эффективность метода зарабатывания денег, но, в итоге, потеряв деньги, разочаровываются либо в методе, либо ещё хуже – в себе.

Скажу сразу, что сначала мы не будем ставить перед собой 2-ю и 3-ю цель – мы не будем изучать все многообразие методов ММ, стремясь к сверх доходам. К этому мы придем, шаг за шагом, вместе или самостоятельно, а пока мы в начале пути и давайте сконцентрируемся на главном.

Самая первая задача молодого бойца спецподразделения, который желает стать мастером своего дела – **НАУЧИТЬСЯ ВЫЖИВАТЬ**, то есть, как говорит Элдер, прожить как можно дольше, чтобы дать себе возможность стать этим мастером.

А ведь Форекс – это тоже поле боя, и нешуточного, с неслабым противником. И мы на нем – те же спецназовцы. Право на вторую, третью жизнь вашему депозиту никто не даст. Поэтому сначала пройдем азы: приучим себя «одеваться, обуваться, завязывать шнурки перед каждым выходом на улицу», а куда и каким путем пойдём дальше – решит каждый для себя сам, исходя из своих предпочтений, знаний, опыта и характера.

## 2. Кратко по теории

Перед началом работы мы обозначим термины и определим, о чем идет речь, дабы понимать друг друга с полуслова. Нам необходимо единое и однозначное понимание следующих выражений: торговая система, торговая стратегия, риск, математическое ожидание, и конечно, собственно, управление капиталом.

**Торговая система (ТС)** – это комплекс, выбранных трейдером и проверенных на практике элементов торговой стратегии и управления капиталом, сочетающихся с его психологией.

В литературе и ежедневном общении в трейдерских кругах термин ТС употребляется часто и как отдельная от ММ система, и как включающая в себя ММ. По терминологии можно поспорить, можно предложить свои варианты, но не будем заниматься диспутом, что более верно, а что нет, у нас другая задача. Так что предлагаю принять данное определение, хотя бы в рамках данного курса.

**Money Management** (управление капиталом) – часть Торговой системы, которая определяет, какой риск следует брать при открытии позиции и какой размер позиции следует держать в данный момент по отношению к текущему капиталу. Упрощенно, money management – это управление количеством задействованных средств в текущий момент с целью оптимизации результатов торговли.

**Торговая Стратегия** – часть Торговой системы, называемая ещё Торговым методом, включающая в себя набор правил и технических инструментов, применяемых для принятия решения на вход (выход).

**Риск** – это количество денег, которое мы готовы потерять, прежде чем выйти из убыточной сделки.

*«Если в каждой сделке вы рискуете четвертью своего счета, то ваш крах неминуем... Даже если вы будете рисковать только десятой долей вашего счета в одной сделке, то и тогда продержитесь не намного дольше. Профессионал может позволить себе рисковать только очень небольшой долей своих средств в одной сделке. У любителя тот же подход к игре, что у алкоголика к выпивке. Он начинает, чтобы хорошо провести время, а заканчивает самоуничтожением»*

(А. Элдера. Как играть и выигрывать на бирже)

Несмотря на предупреждение Элдера, здесь мы с вами позволим себе такую вольность, как немного увеличить тот самый риск, так как величина начального депозита начинающего трейдера, в большинстве случаев, вряд ли превышает 5000 у.е., а чаще всего ещё меньше. Его рекомендации больше относятся к средним и крупным инвестициям, в несколько десятков-сотен тысяч у.е. В его случае прибыль, получаемая от торговли с малым риском, вполне покрывает средние потребности инвестора. И если мы примем его условия, то вряд ли можно будет достаточно быстро нарастить начальный капитал в 1000\$, чтобы как-то существовать на получаемую прибыль.

Поэтому, в случаях с малыми депозитами, допустим принимаемые суммарные риски по всем открытым позициям 5–7% от депозита. С ростом капитала, оправданный Риск конечно разумнее снижать до 2–3%.

Математическое ожидание прибыли (МО) есть сумма произведений вероятностей выигрышей, умноженных на величину этих выигрышей, минус сумма произведений вероятностей проигрышей, умноженных на величину проигрышей.

$$E = \sum_i (\text{Вероятность выигрыша } i \times \text{выигрыш } i) - \sum_j (\text{Вероятность проигрыша } j \times \text{проигрыш } j)$$

Где, E – мат. ожидание торговой системы

S – сумма, i, j – номера выигрышных и проигрышных сделок в серии.

Это важнейшая часть всего процесса управления капиталом, его двигатель, колеса и руль вместе взятые.

*«Для создания прибыльной системы не имеет значения, насколько положительное или насколько отрицательное ожидание – важно только то, положительное оно или отрицательное»*  
(Р. Винс.)

Не будем путать матожидание с такой характеристикой торгового метода, как соотношение количества выигрышных сделок к количеству проигрышных. Это соотношение может составить в некоторых случаях 9/1, и все же, матожидание может оказаться отрицательным, при котором дальнейший ММ уже не спасет ваши деньги. Как же нам посчитать этот самый ММ, когда мы только начинаем, или начинаем второй (третий...) раз с нуля и без истории? Если тестировать наш текущий торговый метод (чтобы подставить статистически выведенные вероятности проигрыша и выигрыша), который может ещё и не сформировался и сам требует проверки, то на это уйдет достаточно времени чтобы ещё раз обнулить депозит. Так, как же нам посчитать МО в нашей первой сделке? Что же делать? Как нам для начала узнать вероятность прибыльных и убыточных сделок? Попробуем упростить задачу: направлений движения цены всего два, и с одинаковой вероятностью, в определенных временных рамках, цена будет подниматься или опускаться. Давайте просто спросим у бабушек на улице: «куда пойдет график цены в ближайшие час, день, неделю?». С какой вероятностью они угадают без применения рыночных знаний? Скорее всего, это будет 50×50. Не верите?

*«Большую часть времени вероятности возможных событий распределены настолько равномерно, что выбор в пользу одного сценария за счет других превращается в вопрос личного предпочтения».*

Р. Балан (Волновой принцип...)

Даже если вы примените свои навыки в ТА, вероятность правильного прогноза немного увеличится. Т.е., мы даже заведомо уменьшаем её до минимума = 0,5. Как же теперь добиться положительного МО с первой сделки? Необходимо просто установить соотношение прибыль/убыток больше единицы, например 1,5/1 (можно и 2/1 и больше, но это в дальнейшем будет зависеть исключительно от вашего опыта, выдержки и смелости). В итоге мы имеем:  $E = 1(0,5 \times 1,5) - 1(0,5 \times 1) = +0,25$ . Таким образом, если вы планируете точки входа и выхода из сделок, то следует просто не входить в те сделки, где матожидание будет отрицательным.



## ФУНДАМЕНТ ВАШЕГО УСПЕХА!

- ▶ Быстрое и простое открытие счета
- ▶ Торговые платформы  
**STRATEGY RUNNER, MT4, MT4MOBILE**
- ▶ Минимальные спреды
- ▶ Лучшие условия для внутридневной торговли
- ▶ Мгновенное исполнение ордеров
- ▶ Полностью автоматическая торговля
- ▶ Хеджирование позиций у маркет-мейкеров
- ▶ Один счет на все торговые инструменты

**NORDFX.COM**

## Пример использования Манименеджмента в реальной торговле на Форексе

### 3. А теперь потренируемся.

Условимся, что отработка методов управления капиталом будет происходить «от простого к сложному», при этом, мы не будем останавливаться на вопросах, которые относятся к Торговому методу, и начнем с работы не на маленьких ТФ, а на Н1. Это явно не интрадей, к которому вы, наверное, уже начали привыкать, но я и не рекомендую начинать с меньших ТФ, поскольку работа внутри дня намного более интенсивная: проведение теханализа, расчеты и принятие торгового решения в сжатые сроки требует автоматизма, иначе, большая часть движения пропускается или решения принимаются необоснованные, наспех, на волне эмоций. И не забываем, что нетренированная психика молодого трейдера при такой напряженности находится под прессом пролетающих перед глазами изменений, вам постоянно надо что-то менять: перерисовывать волны, переносить сетки, менять уровни, каналы и т.п. Т.е. человек находится в состоянии некоторого стресса, а опыта справиться с ним не хватает. Какие уж тут взвешенные решения.

Н1 – это ещё и не долгосрочка, волны которой накрывают депозиты начинающих трейдеров как речные лодочки, но уже и не краткосрочка (в нашем понимании). Методы управления капиталом применительно к отдельной сделке я разделяю на трендовые и нетрендовые (флет или краткосрочный ТФ). Для начала рассмотрим трендовый метод.

Итак, сформулируем условия, или как говорят трейдеры – зададим себе торговую установку. Имеем начальном депо 1000 у.е. и кредитное плечо 1:100 :

1. Валютная пара – EUR/USD;
2. Работаем на часовом графике (Н1);
3. Работаем одной позицией;
4. Ставим stop-loss, можно трал (работа с локками – это совсем другая тема);
5. Прибыль фиксируем по take-profit;
6. Отношение прибыль/убыток примем 1.5/1;
7. Величина допустимого убытка 5% депо (50\$);
8. Торговая стратегия простая и надежная – ищем вход на пробое вершины первой волны после отката.

Достаточно наглядно ситуация развивалась с 14.01.08. по 18.01.08.

Повторю, ситуацию выбрал намеренно упрощенную, т.к. в данном курсе мы учимся работе управлению деньгами, а не виртуозности тех. анализа и шлифовке стратегии. Из рисунка видим, что 14.01.-15.01.08 тренд



H1 сформировал фигуру «двойная вершина», и развернулся на движение вниз. Прошли одну волну вниз на H1 и откат. Что нам это дало?

1. Пивот МФ1 = 1,4776
2. Дно последней волны восходящего тренда соответствующего масштаба = 1,4760
3. Вершина отката = 1,4858

Решаем, что входить будем в соответствии с нашей торговой установкой после пробоя вершины 1 волны. Но, поскольку 1-я волна не опустилась ниже дна последней восходящей, то безопасней будет дождаться все-таки пробоя этого дна, т.е. уровня 1,4760 (ФЗР по системе МФ).

Отнимем 3пп (обычно от 2 до 5) во избежание случайного захвата и имеем точку входа = 1,4757. Но, впрочем, это пока элементы теханализа. Каждый здесь волен применить свои любимые приёмы и инструменты.

А вот далее мы входим в зону ответственности ММ сделки (позиции).

Точка выхода по stop loss – вершина отката. Можно взять ещё консервативнее – начало первой, но, во-первых, такой стоп чаще ставится при входе по рынку (сразу после отката), и, во-вторых, это не относится непосредственно к ММ, поэтому, все множество вариантов не будем рассматривать.

Итак, точка выхода по stop-loss  $1,4858 + 5\text{пп} = 1,4863$  (5пп для выхода берем, т.к. выходить, если уж случится неудача, будем по цене ask, поэтому, добавим спрэд). Рассчитаем допустимую стоимость 1п =  $50\$/ (1,4863 - 1,4757) = 0,47\%$ .

Т.е. на каждый пункт движения против нашей позиции мы можем себе позволить терять не более 0,47\$.

В этом случае макс. размер нашей позиции (лот) может составлять не более  $0,47 \times 100 \text{ пп} = 47$ . Ввиду того, что минимальный лот в разных ДЦ отличается (минимум может составлять 100, 10, 1 и даже 0,1\$), остановимся на одном из распространенных на минифорексе – 10\$, и откроем позицию с округлением до 0,05 лота (в евро), т.е. войдем в сделку с  $50 \times 1.45 (\text{тек. курс}) = 72,5\%$ .

Это и есть первая и самая главная (но не единственная) задача ММ – определить размер риска в сделке, и какой суммой можно позволить себе войти в сделку. Все оставшееся относится к торговой стратегии, в соответствии с нашей установкой  
Точка выхода =  $1,4757 - 1,5 * (1,4863 - 1,4757) = 1,4598$ .

Ставим рассчитанный нами отложенник sell-stop на уровне 1,4757 со стопом на 1,4863 и профитом на 1,4598 и все, больше «руками не трогать!». Первый и самый главный шаг в освоении Money Management сделан. Просто? А теперь попробуйте самостоятельно провести 10-15 сделок, не нарушив ни одного пункта. Отработайте эти действия и никогда не нарушайте. Если интересно, чем закончилась эта конкретная сделка, можете посмотреть на рисунке. В этот раз она закрылась с прибылью в 159пп (+74,7\$) в среду 16.01 в 17:10. Вам кажется мало? Уверю вас – это очень хорошо, получено приращение капитала за три дня 7,47% депо. Реально, в долгосрочной перспективе, средний процент прироста будет значительно ниже, но упаси вас Бог пытаться увеличить его путём принятия повышенного риска, т.е. неоправданным увеличением размера позиции или сдвиганием стопа при движении цены против позиции. Резонный вопрос: могли бы мы поймать лося (вылететь из сделки по стоп-лоссу)? Могли, как в этой сделке, так и в любой последующей. И обязательно поймаем. Но... у нас есть запас депозита на много сделок, а поскольку матожидание ТС во всякой последующей сделке мы будем принимать положительным и никогда не будем рисковать больше чем 5% (учитывая, что мы не относимся к категории фатально невезучих), депозит в результате продолжительной серии сделок будет всегда расти. Конечно, только этим ММ не ограничивается. Можно ли было получить на рассмотренном движении больше прибыли? – конечно, можно. А, не увеличивая при этом Риск в 5% депо? – тоже можно. Но сначала, давайте, резюмируем сказанное и навсегда запомним, что превышать риск, допускаемый нашей же ТС, просто непозволительно. Возвращаясь к старому примеру, сравню это с тем же бойцом, который, решив убрать вражеского снайпера, вылез из своего окопа на поляну и разглядывает верхушки деревьев.

Уверю вас, в обоих случаях конец примерно одинаков, просто вопрос времени. Ибо, как сказал Роберт Балан в книге «Волновой принцип Эллиотта: Приложение к рынку Форекс»: «Упертые аналитики, не применяющие методы управления капиталом, иногда способны делать много денег, но когда они ошибаются, они возвращают все деньги обратно – и даже сверх того».

*Психология трейдинга:  
загадки, секреты и тайны*



## Каждый ли человек может добиться успеха на бирже?

### Мнение трейдера и независимый опрос кафедры Академии

**Т**ема в научной литературе не изучалась, поэтому предлагаю свое видение, исходя из личного опыта. Почему часть легендарных « черепах » стала миллионерами, а часть не сумела достичь ничего. Как в любом престижном ВУЗе – часть выпускников радуется результату при учебе, часть – при работе, часть не достигает в жизни ничего. Хотя учат всех одинаково. Так и в бизнесе, так и в жизни, кто-то станет лидером, а кто-то ведомым. Выходим на соотношение уникальной методики и личных качеств человека.

Минимум личных качеств успешного трейдера выглядит так:

- целеустремленность, вера в себя и собственные силы, умение и желание учиться, совершенствоваться и достичь результата;
- усидчивость, дисциплина, самоконтроль (рынок никуда не убежит, он будет и завтра и послезавтра. Необходимо умение преодолевать эффект «руки чешутся»);
- навыки аналитического мышления (торговая система, открытие и закрытие сделок, разбор ошибок, извлечение уроков и пр.);
- труд: тяжелый, порой изнуряющий с острыми переживаниями и нервными потрясениями. Как в марафонской дистанции: необходимо распределить силы так, чтобы их хватило на всю дистанцию длиной в жизнь, не забыв о семье, отдыхе, детях.

Как видите, минимальных качеств немного, не более чем в других профессиях, в которых вы хотите достичь вершин.



Наиболее типичные заблуждения:

♦ **есть мужчины, которым в жизни успех сопутствует постоянно...**

Нет. Жизнь – полоса белая, полоса черная. 100 процентный успех всегда, везде и во всем – это утопия, к которой тем не менее надо стремиться. Каждый из нас когда-то в жизни спотыкался, может даже падал... НО... везет тому, кто сам себя везёт, гласит народная мудрость. Главное, это позитивный настрой, здравый смысл, осмысление ситуации, понимание своих ошибок и проступков, и исходя уже из этого, построение алгоритма правильных действий в дальнейшем. Успех, как и всё остальное – понятие относительное. Все в этом мире развивается по спирали, даже скорее по тем же сеткам Фибоначчи, или уровням Мюррея. К успеху надо стремиться, надо работать над собой. И только тогда всё обязательно получится.

♦ **есть хронические неудачники (хотя в детстве их считали вундеркиндами и талантами)**

Да, такое действительно бывает. И выход из такого состояния очень и очень сложен, приходится прибегать к помощи специалистов. Это люди, изначально запрограммированные на неудачу. У них любое начало – крах потом. Обычно общаться с ними очень тяжело, они несут много негативных эмоций. И после общения, как правило, остается осадок.

Жизненный сценарий закладывается еще в детстве, каждый из нас выбирает себе любимого героя, например, из сказки, начинает ему подражать. Ведь у каждого есть любимая сказка, герой? Также, не малое влияние на личность оказывает и внешняя среда. И хорошо, если этот герой положителен, а если нет... А вот ломать жизненные сценарии это очень тяжелая работа, и не всегда под силу даже хорошему специалисту. Под час и невозможно.

Также, в этом вопросе многое зависит от родителей. Ребенок талантлив, одарен, он делает большие успехи, а маме всё мало и мало. «Ты мог бы и больше!»- говорят родители, не подозревая, что таким образом они могут его просто сломать. Начнется серия неудач, далее, как результат, неуверенность в себе.

Даже если одаренному ребенку говорить каждый день, что он дурак, он дураком и вырастет.

Алгоритм успеха зависит от очень многих факторов в жизни, начиная от образа мышления личности (как данная личность видит этот мир) и, заканчивая образом жизни (как живет эта личность). Это умение, желание построить свою жизнь на фундаменте позитива, стараться вносить, как и в свою, так и в жизнь окружающих как можно меньше негатива, работать над собой, созидать, нести по жизни и уважать вечные общечеловеческие ценности.

Опрос трейдеров: Кто может достичь успеха на бирже?

Выберите один из вариантов ответа:

- Каждый, кто овладеет уникальной торговой системой;
- Те, у кого уникальная торговая система совпадет с личными качествами, запрограммированными на успех;
- Успеха всегда достигают лишь единицы, остальные неудачники и толпа.

Проголосовать по одному из вариантов ответа, узнать, как проголосовали другие, и высказать свое мнение вы можете здесь:

<http://forum.masterforex-v.org/index.php?showtopic=12645&st=0#entry428329>

**Хватит  
заблуждаться!**

**Вся ПРАВДА**

**о рынке FOREX**

**на [www.masterforex-v.org](http://www.masterforex-v.org)**



**Magister's  
Trader Team**

**Научись торговать на  
FOREX внутри дня**

**[www.masterforex-v.org](http://www.masterforex-v.org)**



**Мировой экономический  
кризис: что важно знать и  
использовать инвестору**



## Скрытые алгоритмы мировых кризисов и инвестирования Masterforex-V

*Значение инвестиции... или о чем классики трейдинга никогда не писали.*

В книге 1 было указано, что:

- Составляющих («китов») успеха трейдера (технический анализ, психология трейдинга, манименеджмент и правильный выбор брокера (последнее добавлено Masterforex-V)) значительно больше, чем названо классиками, начиная от Элдера:  
[http://masterforex-v.org/\\_001\\_005.htm](http://masterforex-v.org/_001_005.htm)
- Все перечисленные составляющие – это лишь первая преграда на пути к финансовому успеху, называемая профессиональными навыками специалиста и, являющаяся всего лишь начальной (стартовой) составляющей финансового успеха трейдера. Чтобы осознанно понять эту мысль, проведите логическую цепочку классиков трейдинга, которая покажет скрытый абсурд их аксиом.

1. Представьте человека, успешно овладевшего техническим анализом трейдинга, психологией и манименеджментом, научившегося зарабатывать 300–700/10-00 пунктов в месяц.

Он, что обязательно станет миллионером... затем мультимиллионером... миллиардером? Скупит половину экономики своей страны и прилегающих к ней регионов? Здравый смысл должен подсказать, что в логической цепочке явно не хватает каких-то важных, промежуточных звеньев, которые классики трейдинга или не знают сами, или не захотели объяснить читателям своих книг.


2. Сравните с другими специальностями, поняв, почему эти 4 составляющих (ТА, психология, ММ, выбор брокера) объединены МФ в одну первую группу профессиональных навыков специалистов. Например, инженер, врач, писатель, аграрий, юрист, биолог, военный... могут достичь вершин в своей специальности... и не выйти за рамки «среднего» класса. В чем же причина?

**Алгоритм Masterforex-V финансового успеха (роль и значение инвестиций).**

1. Преград на пути к финансовому успеху и благополучию не 3 (как у классиков трейдинга), а как минимум... несколько десятков.

- Если бы преград на пути к финансовому олимпу было всего лишь 3, как у Элдера... треть человечества, распикивая друг друга, пыталась бы безуспешно уместиться на этой узкой площадке;
- Не может половина и даже четверть населения планеты быть мультимиллионерами и миллиардерами, находясь на вершине пирамиды, иначе пирамида рухнет и в стране (мире), где подобное произойдет, наступит финансовый и прочий (экономический, политический) хаос;
- Если это произойдёт, то реальная стоимость денег обесценится в тысячи и более раз, а ситуация будет напоминать период начала-середины 90-х гг. в странах бывшего СССР (коробок спичек стоил десятки тысяч «купонов», «зайчиков» и т. д.), но «миллионеры» вели полу нищенское существование.

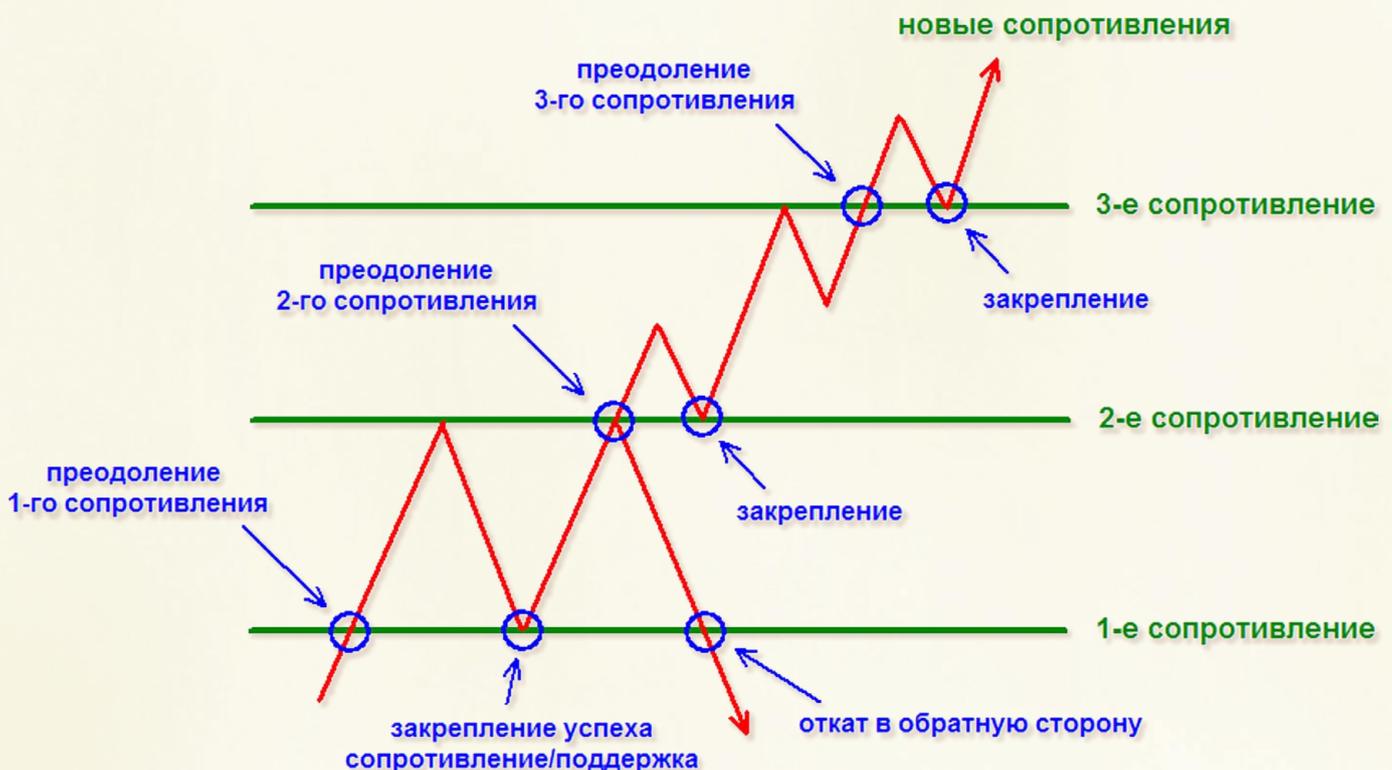
Рис. Пирамида, в которой, увы, лишь 1% – 5% могут находиться на вершине финансового олимпа:



2. В переводе на язык трейдинга, каждая из этих преград на пути к финансовому олимпу – это уровни сопротивления вашего восходящего тренда успеха:

- Преодоление вами сопротивления 1 = переход в следующий диапазон между 2-м и 3-м сопротивлением;
- Закрепление успеха над сопротивлением 1 является, как и в трейдинге, превращение уровня сопротивления тренда в его поддержку, ниже которой в восходящем тренде вы опускаться не можете;
- Из диапазона флета между 1-м и 2-м сопротивлениями в жизни, как и на Форексе всегда есть только 2 выхода – или продолжение вашего восходящего тренда успеха по тому же алгоритму МФ (преодоление сопротивления 2, 3 и т.д.) или разворот тренда, когда жизнь вас откатит в обратную сторону.

## Паттерны Masterforex-V



3. Чтобы осознанно двигаться по восходящему тренду, необходимо четко понимать:

- Каждый диапазон вашего восходящего профессионального тренда успеха;
- Его уровни сопротивления и поддержки;
- Его пивоты (точки разворота);
- Стопы, которые могут отбросить вас на уровень ниже.

В жизни, как на бирже:

- Можно, случайно, вместе с волной тренда получить кратковременный профит;
- Но, двигаться постоянно по тренду можно лишь профессионально, осознанно понимая особенности как самого тренда (объективная составляющая), так и собственные возможности и способности (субъективная составляющая).

4. Каждому из диапазонов движения по тренду соответствует СВОЙ уровень от технического анализа и управления капиталом, до образа и логики мышления, поведения и поступков.

- Не сможет трейдер управлять крупным капиталом... как он управляет своим «микро» или «мини» счетом на трейдинге (как и «кухарка» не сможет управлять государством – Ленин, выдвинувший этот тезис перед Октябрем 1917 г, сам же не стал применять его при создании органов управления власти, тем самым на практике опроверг свои собственные мечты, заблуждения).
  - У каждого уровня – свой образ мышления, взаимоотношения, нравы, законы. Например, сравните президентов различных ведущих стран мира, и вы увидите множество общих (схожих) черт между ними, несмотря на то, что индивидуально – это совершенно не похожие друг на друга ЛИЧНОСТИ. Или их противоположность – многие неудачники, имеющие между собой десятки схожих черт и отличий.
5. 5-й преградой для профессионального трейдера (после ТА, психологии, ММ, выбора брокера) являются инвестиции.
- Каждый трейдер, стабильно зарабатывающий на Форексе, рано или поздно выходит на эту проблему, которая у бизнесменов любых профессий звучит так: «Богатым человеком ты станешь не тогда когда заработаешь первый миллион, а когда сумеешь его сохранить и приумножить».
  - Так мы выходим на проблему 5-й преграды на пути к финансовому олимпу – инвестиции, которые или приумножат ваши богатства, спасая их от галопирующей инфляции по всем ведущим валютам мира... или, при неверном расчете, приведет к исчезновению заработанного вами на Форексе капитала.

*"Черные лидеры"  
среди брокеров и  
Дилинговых Центров форекса*



**К**то «черные лидеры» среди Дилинговых Центров РФ по нерыночному сбитию стопов трейдеров в 2008/2009гг?

Факты, опрос, голосование и мнение трейдеров.

По мнению трейдеров Академии Masterforex-V, сомнительный список «черных лидеров», наиболее часто сбивающих стопы:

☛ Дилинговый Центр Альпари

<http://forum.masterforex-v.org/index.php?showtopic=705>

<http://forum.masterforex-v.org/index.php?showtopic=12237>

☛ Дилинговый Центр “Лайтфорекс” Straighthold Investment Group, Inc.

<http://forum.masterforex-v.org/index.php?showtopic=3834>

<http://forum.masterforex-v.org/index.php?showtopic=2257>

<http://forum.masterforex-v.org/index.php?showtopic=204>

## Факты мошенничества!

**Е**сли у Вас есть иные факты о НЕрыночных сбитиях стопов и иных мошеннических схемах работы против трейдеров Дилинговых Центров, банков и зарубежных брокеров – расскажите об этом другим трейдерам мира, зайдя по ссылке:

– обсуждение данной статьи журнала:

<http://forum.masterforex-v.org/index.php?showtopic=12664>

– подфорума Чёрный список ДЦ и брокерских кампаний. Технология обмана.

<http://forum.masterforex-v.org/index.php?showforum=120>

В следующих номерах журнала вы узнаете сенсационные подробности о том, кто «черные лидеры» по НЕрыночному сбитию стопов трейдеров в 2008/2009гг:

– среди... банков;

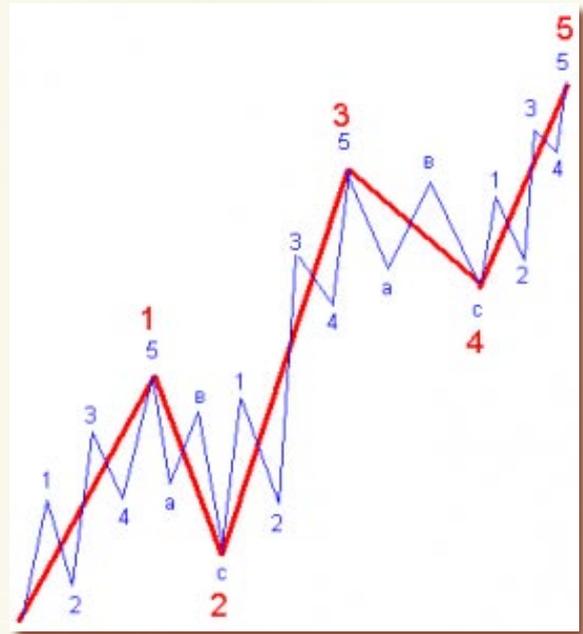
– среди... крупных зарубежных брокеров и банков маркетмейкеров.

# Знаете ли вы технический и волновой анализ



## Индикатор зиг-заг: помощник или вредитель?

Тренд твой друг – аксиома для трейдеров. Импульс показывает направление тренда, значит направление ваших сделок.



Одним из самых простых инструментов, помогающим определить направление тренда (через импульс), является индикатор зиг-заг.



**Н**е правда ли красиво смотрится на истории? Но если бы в реальной торговле все было бы также просто и красиво как на истории... не проигрывались бы 97% трейдеров в мире. С этого номера, простые аксиомы технического и волнового анализа в виде задач кафедры ТС МФ будет давать в номерах журнала «Биржевой лидер». Об индикаторе зиг-заг вы сможете в Интернете найти 2 противоположных мнения:

- от восхищения и создания на его базе советников с автоматическим определением волн;
- до улыбок и усмешек опытных трейдеров-волновиков, прекрасно понимающих, что зигзаг и волна – это, мягко говоря, далеко не одно и то же.

**Задача:** перед вами импульс или коррекция?  
Куда пойдет тренд далее (вверх или вниз)

Сможете определить в режиме реального времени, перед вами импульс или коррекция и куда пойдет тренд далее? И почему?

**Подсказка 1-я.** Основным свойством импульса является то, что импульс в качестве основной волны всегда направлен вдоль доминирующего тренда модели старшего уровня (т.е. импульс не может быть коррекционной волной).



**В**ашему вниманию предложен отрезок ценового движения валютной пары EUR/USD, на котором выделены подволны одной из волн:

Предлагаем:

- определить, что это импульс или коррекция;
- куда пошла валюта далее;
- разметить выделенный участок;
- дать свои критерии волнового анализа, позволяющие разметать график в режиме online, применительно к текущим торгам.

Задачник подготовлен Кафедрой дополнительного обучения ТС Masterforex.

Обсуждение задачи <http://forum.masterforex-v.org/index.php?showtopic=12715>

На этой же ветке форума кафедра проводит независимый опрос трейдеров об индикаторе зигзаг и опыте работы с ним:

Используете ли вы индикатор зигзаг?

- Да, и он мне помогает в торговле, в том числе в подсчете волн;
- Да, частично, применяя иные фильтры;
- Нет. Если Возный ошибается в волновой разметке, то как ее может правильно показывать индикатор зиг-заг?
- А что это за индикатор?



## КУРЬЕЗЫ:

Парадоксальный рейтинг профессионализма специалистов форекс ведущих банков мира



**SELL**

**BUY**

## Парадоксальный рейтинг профессионализма специалистов Форекс ведущих банков мира

Рейтингов мировых банков множество.

Доверять ли этим рейтингам? Огромный вопрос... Зная, как эти рейтинги составляются и сколько стоит та или иная услуга на рынке информационных услуг.

Академия Masterforex-V всегда выдвигала критерии рейтинга, при которых результат объективен и не зависит от желания социолога и заказчика.

Сегодня мы даем свой 1-й рейтинг профессионализма специалистов Форекса 35-ти ведущих мировых банков, чьи прогнозы каждый день печатаются в СМИ во всех уголках мира.

Хотите проверить насколько их прогнозы верны?

Какой курс на 1 января 2009 г  
ожидали ведущие мировые банки?

Прогнозы банков на 31 декабря	EUR/USD				EUR/JPY				GBP/USD				USD/CHF				USD/JPY			
	1 мес	3 мес	6 мес	12 мес	1 мес	3 мес	6 мес	12 мес	1 мес	3 мес	6 мес	12 мес	1 мес	3 мес	6 мес	12 мес	1 мес	3 мес	6 мес	12 мес
ANZ	1.23	1.20	-	1.08	1.21	1.18	-	1.10	1.51	1.50	-	1.40	1.19	1.24	-	1.42	98	98	-	102
Bank of America	1.45	1.48	-	1.36	1.28	1.38	-	1.41	1.59	1.64	-	1.40	1.06	1.03	-	1.07	88	93	-	104
Bank of China	1.38	1.47	-	1.55	1.20	1.18	-	1.16	1.50	1.52	-	1.60	1.10	1.18	-	1.25	88	95	-	98
Bank of Montreal	1.45	1.45	-	1.48	1.34	1.31	-	1.40	1.54	1.55	-	1.56	1.06	1.07	-	1.07	93	90	-	95
Bank of New York*	1.27	1.28	1.29	1.3	1.29.5	1.33.12	1.35.5	1.37.8	1.6	1.62	1.63	1.64	1.213	1.2109	1.202	1.1923	102	104	105	106
Barclays Capital	1.30	1.30	-	1.45	1.12	1.09	-	1.23	1.44	1.53	-	1.91	1.21	1.22	-	1.10	86	84	-	85
BNP Paribas	1.25	1.17	-	1.14	1.15	1.03	-	1.09	1.51	1.36	-	1.37	1.21	1.25	-	1.23	92	88	-	96
BMO Capital Markets*	1.38	1.36	1.38	1.39	1.17	1.23	1.30	1.37	1.51	1.52	1.56	1.59	1.22	1.23	1.21	1.20	93	97	101	104
Brown Brothers Harriman*	1.40	1.35	1.25	1.30	1.23	1.28	1.29	1.30	1.54	1.44	1.34	1.42	1.13	1.20	1.30	1.22	88	95	103	100
Calyon	1.35	1.30	-	1.45	1.19	1.17	-	1.45	1.45	1.43	-	1.65	1.12	1.21	-	1.16	88	90	-	100
CIBC World Markets	1.25	1.17	-	1.00	1.12	99	-	95	1.45	1.37	-	1.50	1.24	1.30	-	1.50	90	85	-	95
Citigroup	1.25	1.21	-	1.15	1.18	1.14	-	1.02	1.48	1.45	-	1.37	1.23	1.27	-	1.34	85	94	-	89
Commonwealth Bank of Australia	1.25	1.22	-	1.28	1.19	1.18	-	1.41	1.45	1.55	-	1.68	1.20	1.20	-	1.18	95	97	-	110
Credit Suisse*	1.28	1.32	1.36	1.38	1.12	1.15	1.17.00	1.17	1.37	1.42	1.46	1.47	1.17	1.13	1.09	1.07	88	87	86.00	85
Danske Bank	1.35	1.25	-	1.28	1.20	1.10	-	1.23	1.40	1.36	-	1.49	1.10	1.20	-	1.19	89	88	-	95
Dresdner Kleinwort	1.30	1.25	-	1.10	1.17	1.10	-	1.20	1.44	1.36	-	1.24	1.18	1.22	-	1.32	90	88	-	109
HBOS*	1.30	1.25	1.28	1.31	1.11	1.00	1.22.00	1.31	1.37	1.32	1.39	1.46	1.18	1.18	1.17	1.17	85	80	95.00	100
HSBC	1.40	1.43	-	1.50	1.26	1.39	-	1.58	1.55	1.57	-	1.61	1.11	1.08	-	1.05	90	97	-	105
ING Wholesale Banking	1.25	1.18	1.15	1.10	1.10	94.40	103.50	110.00	1.42	1.36	1.37	1.38	-	-	-	-	88	80	90	100
JP Morgan	1.28	1.18	-	1.23	1.21	1.03	-	1.18	1.60	1.48	-	1.55	1.17	1.21	-	1.21	94	87	-	96
Lloyds TSB	1.40	1.35	-	1.25	1.28	1.28	-	1.26	1.40	1.35	-	1.39	1.10	1.13	-	1.20	91	95	-	101
Merrill Lynch	1.20	1.17	-	1.22	1.12	1.07	-	1.20	1.43	1.40	-	1.48	1.19	1.18	-	1.15	93	91	-	98
National Australia Bank	1.43	1.43	-	1.45	1.26	1.22	-	1.35	1.53	1.58	-	1.74	1.09	1.08	-	1.13	88	85	-	93
Rabobank	1.41	1.37	-	1.27	1.27	1.30	-	1.32	1.52	1.56	-	1.55	1.09	1.11	-	1.15	90	95	-	104
RBC Capital Markets	1.28	1.20	-	1.15	1.19	1.16	-	1.13	1.50	1.56	-	1.53	1.20	1.21	-	1.23	93	97	-	98
Royal Bank of Scotland	1.35	1.20	-	1.25	1.19	1.06	-	1.13	1.45	1.32	-	1.36	1.15	1.25	-	1.20	88	88	-	90
Scotia Capital	1.30	1.33	-	1.44	1.30	1.33	-	1.43	1.63	1.65	-	1.77	1.15	1.14	-	1.09	100	100	-	99
SEB	1.37	1.30	-	1.45	1.24	1.26	-	1.35	1.46	1.45	-	1.60	1.14	1.18	-	1.07	92	97	-	93
Societe Generale	1.20	1.20	-	1.30	1.02	1.08	-	1.50	1.50	1.46	-	1.57	1.17	1.27	-	1.25	85	90	-	115
St. George Bank	1.32	1.33	-	1.35	1.27	1.33	-	1.43	1.55	1.55	-	1.55	1.17	1.17	-	1.16	96	100	-	106
Standard Chartered	1.44	1.50	-	1.50	1.25	1.13	-	1.40	1.44	1.51	-	1.56	1.04	1.06	-	1.10	87	75	-	93
UBS	1.30	1.25	-	1.20	1.17	1.19	-	1.14	1.46	1.45	-	1.40	1.20	1.18	-	1.28	90	95	-	95
Wachovia Corp.*	1.26	1.22	1.18	1.17	-	-	-	-	1.48	1.44	1.42	1.41	1.24	1.28	1.30	1.31	100	105	110	112
Wells Fargo	1.44	1.45	-	1.30	1.28	1.31	-	1.27	1.51	1.52	-	1.45	1.07	1.07	-	1.22	90	90	-	98
Westpac	1.40	1.30	-	1.55	1.23	1.04	-	1.40	1.45	1.40	-	1.30	1.02	1.15	-	1.02	88	80	-	90
Средний прогноз	1.3303	1.2979	-	1.3045	1.20.66	1.17.15	-	1.26.97	1.4883	1.4755	-	1.5124	1.1414	1.1736	-	1.1907	90.86	90.76	-	98.38

Примечание ProFinance.ru: для банков, помеченных \*, прогнозы представлены на конец квартала начиная с первого квартала 2009 года и заканчивая четвертым кварталом 2009.

Средний прогноз построен на основе 12-ти месячных прогнозов.

EUR/USD, таблица по ожидаемому курсу евро/доллара каждым из банков:

Прогнозы банков на 31 декабря 2008г	(по возрастанию)
Merrill Lynch	1.2
Societe Generale	1.2
ANZ	1.23
BNP Paribas	1.25
ING Wholesale Banking	1.25
CIBC World Markets	1.25
Citigroup	1.25
Commonwealth Bank of Australia	1.25
Wachovia Corp.	1.26
Bank of New York	1.27
JP Morgan	1.28
RBC Capital Markets	1.28
Credit Suisse	1.28
Barclays Capital	1.3
Scotia Capital	1.3
Dresdner Kleinwort	1.3
HBOS	1.3
UBS	1.3
St. George Bank	1.32
Calyon	1.35
Danske Bank	1.35
Royal Bank of Scotland	1.35
SEB	1.37
BMO Capital Markets	1.38
Bank of China	1.38
Lloyds TSB	1.4
Brown Brothers Harriman	1.4
HSBC	1.4
Westpac	1.4
Rabobank	1.41
National Australia Bank	1.43
Wells Fargo	1.44
Standard Chartered	1.44
Bank of America	1.45
Bank of Montreal	1.45
<u>Средний прогноз</u>	1.3303
<b>Фактическая стоимость EUR/USD</b>	
31.12.2008	1.4
01.01.2009	1.39

Наблюдается довольно широкий размах ожиданий : от 1.20 до 1.45  
Самым пессимистичным оказался американский инвестиционный банк Merrill Lynch, а оптимистичным – один из ведущих банков Канады Bank of Montreal.

Тем не менее, оба были далеки от реальности:



К великому удивлению, картина на таблице 2 *gbp/usd* не сильно отличилась от предыдущей:

Прогнозы банков на 31 декабря 2008г	(по возрастанию)
HBOS	1.37
Credit Suisse	1.37
Lloyds TSB	1.4
Danske Bank	1.4
ING Wholesale Banking	1.42
Merrill Lynch	1.43
Dresdner Kleinwort	1.44
Standard Chartered	1.44
Barclays Capital	1.44
Commonwealth Bank of Australia	1.45
CIBC World Markets	1.45
Calyon	1.45
Royal Bank of Scotland	1.45
Westpac	1.45
SEB	1.46
UBS	1.46
Citigroup	1.48
Wachovia Corp.	1.48
Bank of China	1.5
Societe Generale	1.5
RBC Capital Markets	1.5
Wells Fargo	1.51
ANZ	1.51
BNP Paribas	1.51
BMO Capital Markets	1.51
Rabobank	1.52
National Australia Bank	1.53
Brown Brothers Harriman	1.54
Bank of Montreal	1.54
HSBC	1.55
St. George Bank	1.55
Bank of America	1.59
Bank of New York	1.6
JP Morgan	1.6
Scotia Capital	1.63
Средний прогноз	1.4883
<b>Фактическая стоимость GBP/USD</b>	
31.12.2008	1.44
01.01.2009	1.45

Размах составил от 1.37 до 1.63  
И только 8 из 35 показали достойные результаты.

Таблица 3 Доллар/Йена :

Прогнозы банков на 31 декабря 2008г	(по возрастанию)	
Societe Generale	85	
HBOS	85	
Barclays Capital	86	
Standard Chartered	87	
Bank of America	88	
Brown Brothers Harriman	88	
Westpac	88	
National Australia Bank	88	
Credit Suisse	88	
ING Wholesale Banking	88	
Royal Bank of Scotland	88	
Calyon	88	
Bank of China	88	
Danske Bank	89	
Dresdner Kleinwort	90	
UBS	90	
HSBC	90	
Rabobank	90	
CIBC World Markets	90	
Wells Fargo	90	
Lloyds TSB	91	
BNP Paribas	92	
SEB	92	
Bank of Montreal	93	
BMO Capital Markets	93	
Merrill Lynch	93	
RBC Capital Markets	93	
JP Morgan	94	
Citigroup	95	
Commonwealth Bank of Australia	95	
St. George Bank	96	
ANZ	98	
Scotia Capital	100	
Wachovia Corp.	100	
Bank of New York	102	
<u>Средний прогноз</u>	90.86	
<b>Фактическая стоимость USD/JPY</b>		
	31.12.2008	90
	01.01.2009	92

Размах: от 85 до 102...



**Результаты:** прогнозы специалистов каких банков оказались самыми точными? Изучив прогнозы и сравнив их с реальными данными, можно сделать некоторые выводы о профессионализме сотрудников ведущих банков мира.

Самыми точными оказались:

- *Lloyds TSB* – два из трех прогнозов оказались верны;
- *HSBC* – удачно спрогнозировал курс евро/доллара и доллар/Йены;
- *Westpac* – отличные показатели по евро/доллару и фунто/доллару.

EUR/USD	
SEB	1.37
BMO Capital Markets	1.38
Bank of China	1.38
Lloyds TSB	1.4
Brown Brothers Harriman	1.4
HSBC	1.4
Westpac	1.4
Rabobank	1.41
National Australia Bank	1.42

GBP/USD	
Merill Lynch	1.43
Dresdner Kleinwort	1.44
Standard Chartered	1.44
Barclays Capital	1.44
Commonwealth Bank of Australia	1.45
CIBC World Markets	1.45
Calyon	1.45
Royal Bank of Scotland	1.45
Westpac	1.45
SEB	1.46

USD/JPY	
Danske Bank	89
Dresdner Kleinwort	90
UBS	90
HSBC	90
Rabobank	90
CIBC World Markets	90
Wells Fargo	90
Lloyds TSB	91
BNP Paribas	92
SEB	92

Остальные 32 участника (90%) показали довольно скромные результаты. Как видно, правило Паретто частично затронуло и их сектор.

Лидеры нашего профессионального рейтинга банков:

**Lloyds TSB HSBC Westpac**

## Прогнозы каких банков оказались самыми НЕ точными

Аутсайдеры нашего профессионального рейтинга банков

- |                                |   |
|--------------------------------|---|
| * <i>HBOS</i>                  | * <i>Citigroup</i>                      |
| * <i>Credit Suisse</i>         | * <i>Societe Generale</i>               |
| * <i>Danske Bank</i>           | * <i>ANZ</i>                            |
| * <i>ING Wholesale Banking</i> | * <i>BMO Capital Markets</i>            |
| * <i>Merrill Lynch</i>         | * <i>Rabobank</i>                       |
| * <i>Dresdner Kleinwort</i>    | * <i>Brown Brothers Harriman</i>        |
| * <i>Standard Chartered</i>    | * <i>Bank of Montreal</i>               |
| * <i>Barclays Capital</i>      | * <i>RBC Capital Markets</i>            |
| * <i>CIBC World Markets</i>    | * <i>Commonwealth Bank of Australia</i> |
| * <i>Calyon</i>                | * <i>Royal Bank of Scotland</i>         |
| * <i>SEB</i>                   | * <i>BNP Paribas</i>                    |
| * <i>UBS</i>                   | * <i>Bank of America</i>                |
| * <i>Wachovia Corp.</i>        | * <i>National Australia Bank</i>        |
| * <i>Bank of China</i>         | * <i>St. George Bank</i>                |
| * <i>Wells Fargo</i>           | * <i>Bank of New York</i>               |
| * <i>JP Morgan</i>             | * <i>Scotia Capital</i>                 |

Редколлегия журнала «**Биржевой лидер**» решила сделать независимый опрос трейдеров о степени их доверия к прогнозам валютных курсов ведущих мировых банков.

Доверяете ли вы прогнозам валютных курсов ведущих мировых банков ?

- Да, доверяю банкам, слежу и учитываю их мнение о перспективах валютных курсов;
- Нет... аналитикам веры нет;
- Изредка слежу, как они в очередной раз красиво обманули весь мир.

Обсудить эту тему, проголосовать и увидеть, как проголосовали другие трейдеры можно по ссылке: <http://forum.masterforex-v.org/index.php?showtopic=12665>



## КОНТАКТЫ

masterforex@bk.ru  
Вячеслав Васильевич

MFadmin@bk.ru  
тех. поддержка

[www.masterforex-v.org](http://www.masterforex-v.org)

